Reporte Estadístico Mensual Alta Dirección Pública

Noviembre de 2007

SERVICIO CIVIL

GOBIERNO DE CHILE
MINISTERIO DE HACIENDA

Índice de Contenidos

Índice de Contenidos 2
Tabla 1 Cantidad de Servicios y cargos Incorporados al Sistema de Alta Dirección Pública 1
Tabla 2 Avance en la Implementación del Sistema de Alta Dirección Pública 2
Gráfico 1 Distribución de cargos incorporados al SADP, según estado del avance del proceso concursal, a noviembre de 2007 2
Gráfico 2 Distribución Total de cargos incorporados al SADP, según estado de avance del proceso concursal, a noviembre 2007 2
Gráfico 3 Avance del Sistema de Alta Dirección Pública. Cargos en Selección, a noviembre 2007 2
Tabla 3.1 Tiempo de los procesos 2
Tabla 3.2 Resumen de tiempos de concursos de I y II nivel 2
Gráfico 4 Resumen de tiempos de concursos de I y II nivel. 2
Tabla 4.1 Cargos del Sistema de Alta Dirección Pública, Nombramientos mes de Noviembre de 2007 2
Tabla 4.2 Resumen de nombramientos por Ministerio y Servicio 2
Tabla 4.3 Nómina de Cargos Nombrados a noviembre de 2007 2
Grafico 5 Nivel de Avance de Nombramientos por Ministerio 2
Gráfico 6.1 Distribución de nombrados/as por sexo, a noviembre de 2007 2
Gráfico 6.2 Distribución Total de nombrados/as, según sexo, a noviembre de 2007 2
Gráfico 6.3 Distribución de nombrados/as por sector del último cargo ocupado, a noviembre de 2007 2
Gráfico 6.4 Distribución Total de nombrados/as por sector del último cargo ocupado, a noviembre de 2007 2
Gráfico 6.5 Distribución de los nombrados/as, según titularidad del cargo a que postulan, a noviembre de 2007 (Ocupantes - No Ocupantes) 2
Gráfico 6.6 Distribución Total de los nombrados/as, según la ocupación anterior del cargo en el que fueron designados, a noviembre de 2007 2
Tabla: 5 Distribución ocupantes anteriores de cargos de 1er Nivel Jerárquico, según participación en el proceso concursal 2
Gráfico 7 Distribución de cargos en que el ocupante del cargo postuló. 2
Tabla 6 Cargos declarados desierto, y que no han sido provisto. 2
Gráfico 8.1 Distribución de procesos de selección con nombramientos o declarados desiertos, a noviembre de 2007 2
Gráfico 8.2 Distribución total de procesos de selección con nombramientos o declarados desiertos, a noviembre de 2007 2
Tabla 7 Postulaciones a concursos de I y II Nivel 2
Gráfico 9.1 Caracterización de los postulantes y nombrados, cargos de 1er Nivel Jerárquico, a noviembre de 2007(SPEL) 2
Gráfico 9.2 Caracterización de los postulantes y nombrados, cargos de 2er Nivel Jerárquico, a noviembre de 2007(SPEL) 2
Gráfico 9.3 Caracterización de los postulantes y nombrados, total cargos, a noviembre de 2007(SPEL) 2
Tabla 8 Costos de los concursos 2

Tabla 1 Cantidad de Servicios y cargos Incorporados al Sistema de Alta Dirección Pública

Año	Cargos de Primer Nivel[1]	Cargos de Segundo Nivel[2]	Total Cargos del SADP
Total	***100***	***693***	***793****

* En este informe se incorporan las nuevas regiones del país, así como los cargos concursados de Chiledeportes.

Fuente: Subdirección de Alta Dirección Pública – DNSC, 30 de noviembre de 2007

[1] Conjunto de cargos correspondientes a jefaturas de servicios públicos. Estos cargos son de exclusiva confianza del Presidente de la República, quien es responsable de su nombramiento y remoción.

[2] De acuerdo a la ley N° 19.882, Título VI, Artículo Trigésimo Séptimo, los cargos de Segundo Nivel Jerárquico se definen como aquellos cargos que sus "titulares deberán pertenecer a la planta de directivos y depender en forma inmediata del jefe superior o corresponder a unidades organizativas que respondan directamente ante dicho jefe superior"

Tabla 2 Avance en la Implementación del Sistema de Alta Dirección Pública

Nivel	Cargos incorporados	Cargos con nombramiento a través del SAPD		Cargos en proceso		Por concursar	
I NIVEL	100	51	51%	11	11%	38	38%
II NIVEL	693	179	26%	149	22%	365	52%
Total	793*	230	29%	160	20%	403	51%

* Se consideran los cargos de Chiledeportes
Fuente: Subdirección de Alta Dirección Pública, Noviembre de 2007

Gráfico 1 Distribución de cargos incorporados al SADP, según estado del avance del proceso concursal, a noviembre de 2007

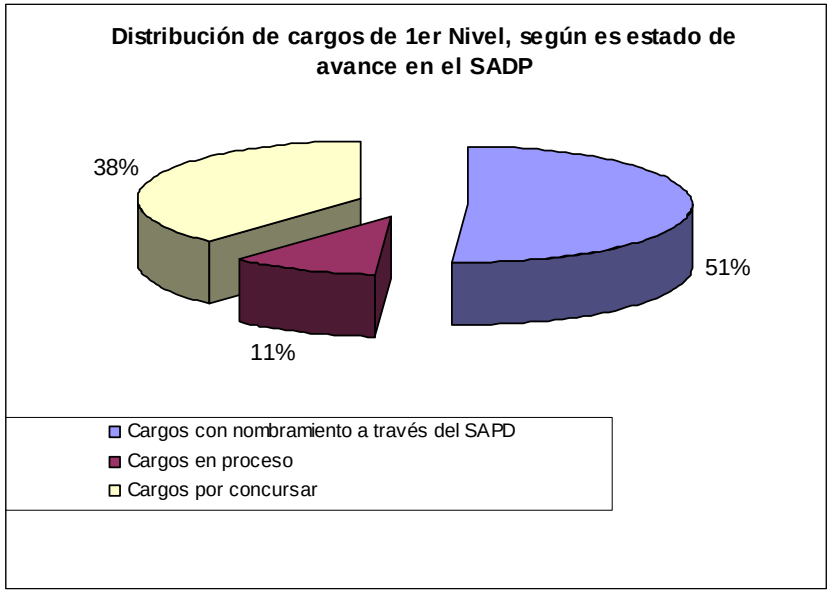

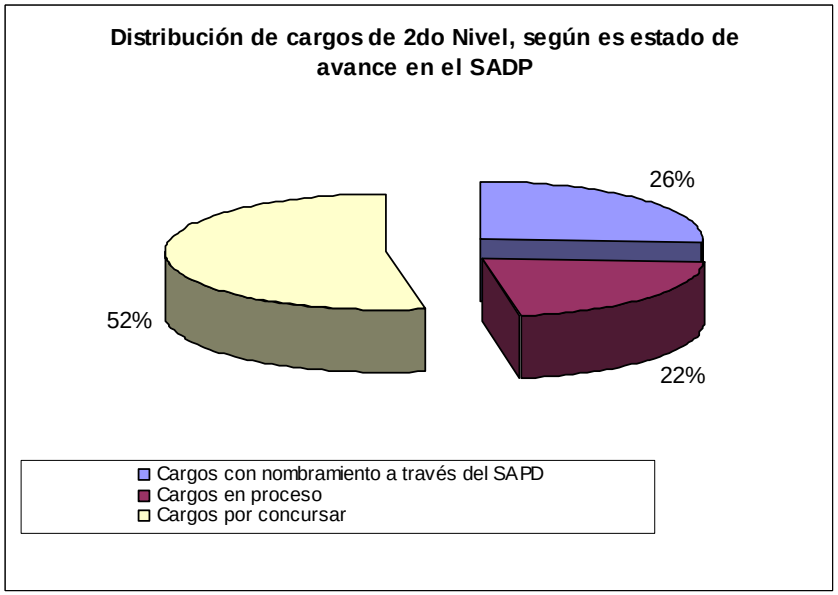

Gráfico 2 Distribución Total de cargos incorporados al SADP, según estado de avance del proceso concursal, a noviembre 2007.

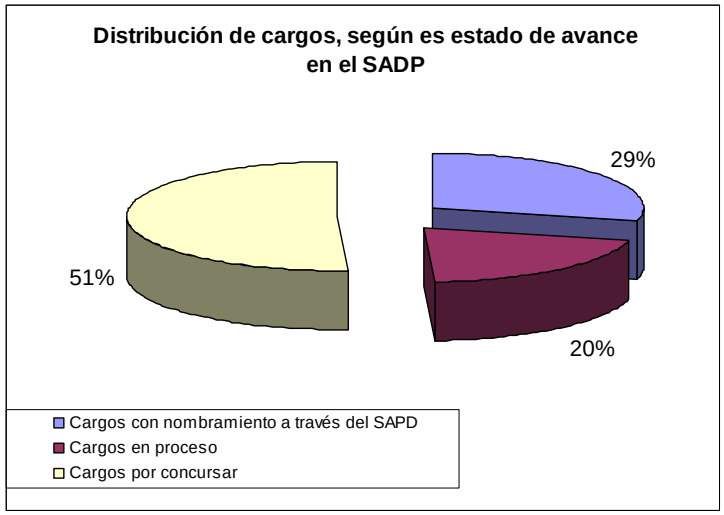

Gráfico 3 Avance del Sistema de Alta Dirección Pública. Cargos en Selección, a noviembre 2007.

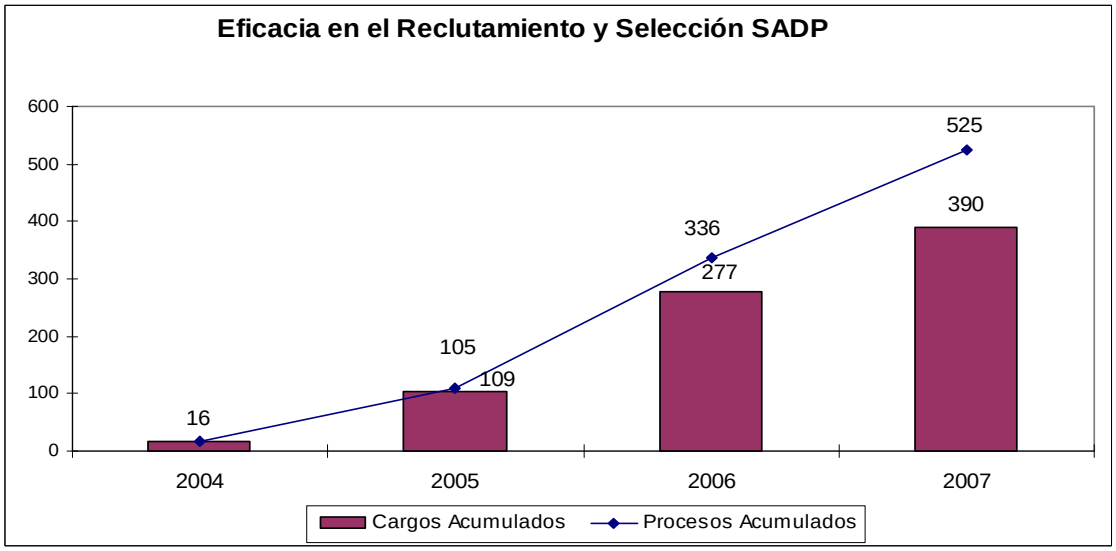

[3]

[3] Proceso: se refiere a cada concurso que se realiza para cada cargo. De esta forma, podemos encontrar más de un proceso concursal realizado para un mismo cargo.

Tabla 3.1 Tiempo de los procesos

Respecto de los procesos con nóminas[4] determinadas o con nombramiento entre enero y noviembre de 2007

I N I V E L					
			Meses		
No.	**Servicio**	**Cargo**	**Desde presentación del Ministro hasta definición %ADP DIPRES**	**Desde publicación hasta nómina**	**Desde nómina hasta nombramiento**
1	Comisión Chilena de Energía Nuclear	Director(a)	1,2	3,2	No aplica(3)
2	DICREP	Director(a) Nacional	1,7	3,4	No aplica(3)
3	FONADIS	Secretario(a) Ejecutivo(a)	0,3	3,4	0,7
4	FOSIS	Director(a) Ejecutivo(a)	0,3	3,8	No aplica(2)
5	FOSIS	Director(a) Ejecutivo(a)	No aplica(1)	3,1	0,6
6	INDAP	Director(a) Nacional	1,4	3,5	0,0
7	Servicio Médico Legal	Director (a)	1,6	3,1	0,5
8	SERVIU Región de Antofagasta	Director (a) Regional	1,0	2,2	1,5
9	SERVIU Región de Aysén	Director (a) Regional	No aplica(1)	2,2	1,5
10	SERVIU Región de Los Lagos	Director(a) Regional	2,0	3,3	0,9
11	SERVIU Región de Tarapacá	Director (a) Regional	No aplica(1)	2,2	1,5
13	SERVIU Región de Valparaíso	Director(a) Regional	2,0	3,3	No aplica(2)
14	SERVIU Región Maule	Director(a) Regional	1,2	3,2	0,9
15	SERVIU Región Tarapacá	Director(a) Regional	3,1	3,3	0,6
16	SS Iquique	Director(a) Servicio de Salud	No aplica(1)	4,1	0,9
17	SS Maule	Director(a) Servicio de Salud	No aplica(1)	4,1	0,9
18	SS Valparaíso - San Antonio	Director(a) Servicio de Salud	No aplica(1)	4,1	0,9
19	SS Viña del Mar, Quillota	Director (a)	No aplica(1)	3,3	1,7
20	Tesorería General de la República	Tesorero(a) General	1,3	4,6	0,4
PROMEDIO			**1,4**	**3,3**	**0,9**

(1) No tiene tiempo asociado, considerando que la aprobación del porcentaje de ADP por parte de la DIPRES se realizó antes del inicio del proceso de concurso.

[4] Nómina: Lista de entre tres y cinco candidatos/as elegibles, seleccionados por el Consejo de Alta Dirección Pública, en el caso de Primer Nivel Jerárquico o por el Comité de Selección respectivo, en el caso de Segundo Nivel Jerárquico. La conformación de una nómina de candidatos/as pone término al proceso de selección respectivo y determina la lista de postulantes elegibles a partir de la cual la autoridad llamada a hacer el nombramiento decidirá quién es el ganador del concurso.

(2) No aplica, porque el concurso fue declarado desierto por la autoridad respectiva.

(3) No aplica, porque no se ha realizado el nombramiento.

II N I V E L					
No.	**Servicio**	**Cargo**	**Desde presentación del Ministro hasta definición %ADP DIPRES**	**Desde publicación hasta nómina**	**Desde nómina hasta nombramiento**
1	CENABAST	Jefe Departamento de Logística	No aplica(1)	2,7	0,6
2	CENABAST	Jefe Departamento Técnico	0,5	1,2	2,5
3	CHILECOMPRA	Jefe Departamento Asistencia a Clientes	No aplica(1)	3,2	No aplica(3)
4	CHILECOMPRA	Jefe(a) División Asistencia Clientes	No aplica(1)	3,2	No aplica(2)
5	CHILECOMPRA	Jefe(a) División Tecnologías y Desarrollo	No aplica(1)	2,9	0,3
6	INP	Director Región Bío-Bio	No aplica(1)	2,7	0,6
7	Instituto Nacional de Deportes	Director Región Antofagasta	1,0	5,1	2,4
8	Instituto Nacional de Deportes	Director Región Aysén	1,0	5,1	2,4
9	Instituto Nacional de Deportes	Director Región Bdo. O'Higgins	1,0	5,1	2,4
10	Instituto Nacional de Deportes	Director Región Bío-Bío	1,0	5,1	2,4
11	Instituto Nacional de Deportes	Director Región Coquimbo	1,0	5,1	2,4
12	Instituto Nacional de Deportes	Director Región Los Lagos	1,0	5,1	No aplica(2)
13	Instituto Nacional de Deportes	Director Región Magallanes	1,0	5,1	2,4
14	Instituto Nacional de Deportes	Director Región Maule	1,0	5,1	2,4
15	Instituto Nacional de Deportes	Director Región Metropolitana	1,0	5,1	2,4
16	Instituto Nacional de Deportes	Director Región Tarapacá	1,0	5,1	2,4
17	Instituto Nacional de Deportes	Director Región Valparaíso	1,0	5,1	No aplica(2)
18	Instituto Nacional de Estadísticas	Director Región Aysén	3,6	3,1	0,9
19	Instituto Nacional de Estadísticas	Subdirector(a) Administrativo	3,6	2,7	No aplica(2)
20	Instituto Nacional de Estadísticas	Subdirector(a) Técnico	3,6	3,1	0,5
21	JUNAEB	Director (a) IV Región	No aplica(1)	3,6	2,6
22	JUNAEB	Director (a) XI Región	No aplica(1)	3,6	3,6
23	JUNAEB	Director Región Bdo. O'Higgins	No aplica(1)	5,7	1,7
24	JUNAEB	Director Región Bío-Bio	No aplica(1)	5,7	1,7

II N I V E L					
No.	**Servicio**	**Cargo**	**Desde presentación del Ministro hasta definición %ADP DIPRES**	**Desde publicación hasta nómina**	**Desde nómina hasta nombramiento**
25	JUNAEB	Director Región de Los Lagos	No aplica(1)	5,7	1,7
26	JUNAEB	Director Región Magallanes	No aplica(1)	5,7	1,7
27	JUNAEB	Director Región Maule	No aplica(1)	5,7	1,7
28	JUNAEB	Director Región Metropolitana	No aplica(1)	5,7	1,7
29	JUNAEB	Director Región Tarapacá	No aplica(1)	5,7	1,7
30	JUNAEB	Director Región Valparaíso	No aplica(1)	5,7	1,7
31	JUNAEB	Jefe(a) Departamento Auditoría Interna	No aplica(1)	3,3	1,1
32	JUNAEB	Jefe(a) Departamento Gestión Personas	No aplica(1)	2,3	2,1
33	ONEMI	Jefe Departamento Abastecimiento	2,3	3,4	1,1
34	ONEMI	Jefe Departamento protección Civil	2,3	3,4	0,9
35	SAG	Director (a) I Región	1,8	4,1	0,6
36	SAG	Director (a) III Región	1,8	4,1	0,6
37	SAG	Director (a) IV Región	1,8	4,1	0,6
38	SAG	Director (a) IX Región	3,4	3,3	1,4
39	SAG	Director (a) RM Región	3,4	3,3	1,4
40	SAG	Director (a) V Región	3,4	3,3	1,4
41	SAG	Director (a) VI Región	3,4	3,3	1,4
42	SAG	Director (a) VII Región	1,8	4,1	0,6
43	SAG	Director (a) VIII Región	3,4	3,3	1,4
44	SAG	Director (a) X Región	3,4	3,3	1,4
45	SAG	Director (a) XII Región	1,8	4,1	0,6
46	SAG	Director(a) XI Región	No aplica(1)	2,6	0,6
47	SAG	Jefe (a) Departamento de Asuntos Internacionales	No aplica(1)	2,5	0,3
48	SENCE	Jefe Dpto. Administración y Finanzas	5,1	3,7	No aplica(3)
49	SENCE	Jefe Dpto. Capacitación de Empresas	3,9	2,6	1,0

II N I V E L					
No.	**Servicio**	**Cargo**	**Desde presentación del Ministro hasta definición %ADP DIPRES**	**Desde publicación hasta nómina**	**Desde nómina hasta nombramiento**
50	SENCE	Jefe Dpto. Empleo	3,9	2,6	No aplica(2)
51	SENCE	Jefe Dpto. Jurídico	5,1	3,3	No aplica(3)
52	SENCE	Jefe Dpto. Programas Sociales	3,9	2,6	1,0
53	SENCE	Director(a) I Región	No aplica(1)	4,5	0,7
54	SENCE	Director(a) II Región	No aplica(1)	4,5	0,7
55	SENCE	Director(a) III Región	No aplica(1)	4,5	0,7
56	SENCE	Director(a) VII Región	No aplica(1)	4,5	0,7
57	SENCE	Director(a) VIII Región	No aplica(1)	4,5	0,7
58	SENCE	Director(a) X Región	No aplica(1)	4,5	0,7
59	SENCE	Director(a) XII Región	No aplica(1)	4,8	0,4
60	Servicio Médico Legal	Secretario (a) Ejecutivo (a) Ins. Dr. Carlos Ybar	3,1	2,6	No aplica(2)
61	Servicio Médico Legal	Subdirector (a) Administrativo (a)	3,1	2,6	0,5
62	Servicio Médico Legal	Subdirector (a) Médico (a)	3,1	2,6	0,5
63	SS Aconcagua	Director de Hospital San Camilo de San Felipe	No aplica(1)	2,1	0,8
64	SS Antofagasta	Director Hospital de Calama	No aplica(1)	2,7	No aplica(3)
65	SS Antofagasta	Director(a) Hospital Antofagasta	4,7	3,4	0,8
66	SS Antofagasta	Jefe Departamento de Auditoria	0,1	3,4	0,9
67	SS Antofagasta	Subdirector (a) Administrativo (a)	1,3	2,6	No aplica(2)
68	SS Antofagasta	Subdirector (a) Administrativo Hospital Antofagasta	1,3	2,6	1,7
69	SS Antofagasta	Subdirector Administrativo	No aplica(1)	3,4	0,9
70	SS Antofagasta	Subdirector(a) Médico	No aplica(1)	2,9	0,8
71	SS Araucanía Norte	Director (a) de Hospital Angol	2,5	3,8	No aplica(2)
72	SS Araucanía Norte	Director (a) de Hospital Victoria	2,5	3,8	0,7
73	SS Araucanía Norte	Director de Hospital de Angol	No aplica(1)	3,3	1,2
74	SS Araucanía Norte	Jefe Departamento de Auditoria	1,4	2,9	1,6

II N I V E L					
No.	**Servicio**	**Cargo**	**Desde presentación del Ministro hasta definición %ADP DIPRES**	**Desde publicación hasta nómina**	**Desde nómina hasta nombramiento**
75	SS Araucanía Norte	Subdirector (a) Administrativo (a)	1,5	3,4	0,9
76	SS Araucanía Sur	Jefe (a) Departamento Auditoría (4)	1,5	0,8	0,2
77	SS Araucanía Sur	Subdirector (a) Médico (a) (4)	1,5	0,8	0,2
78	SS Arauco	Director (a) Hospital Curanilahue	No aplica(1)	4,5	No aplica(2)
79	SS Arauco	Director de Hospital de Curanilahue	No aplica(1)	3,1	0,6
80	SS Arica	Subdirector (a) Administrativo (a)	2,1	4,0	4,5
81	SS Arica	Subdirector (a) Administrativo (a) Hospital	2,1	4,0	1,9
82	SS Atacama	Director Hospital de Copiapó	1,4	2,4	1,3
83	SS Atacama	Subdirector Administrativo de Hospital de Copiapó	1,4	2,4	0,8
84	SS Atacama	Subdirector Administrativo Servicio de Salud	1,4	2,4	1,4
85	SS Atacama	Subdirector Médico Servicio de Salud	0,2	3,5	0,5
86	SS Aysén	Director de Hospital de Coyhaique	No aplica(1)	3,4	No aplica(3)
87	SS Aysén	Director de Hospital de Puerto Aysén	No aplica(1)	3,4	No aplica(3)
88	SS Aysén	Subdirector (a) Administrativo	2,5	4,6	1,0
89	SS Aysén	Subdirector (a) Médico (a)	2,3	4,5	1,2
90	SS Bío Bío	Subdirector (a) Administrativo (a)	No aplica(1)	2,4	0,3
91	SS Concepción	Subdirector (a) Médico (a) Hospital Guillermo Grantt B.	No aplica(1)	3,8	0,6
92	SS Coquimbo	Director de Hospital Coquimbo	No aplica(1)	4,0	1,0
93	SS Coquimbo	Director de Hospital Illapel	2,3	3,3	1,0
94	SS Coquimbo	Director de Hospital La Serena	2,3	3,3	1,0
95	SS Coquimbo	Subdirector Médico Servicio de Salud	2,3	3,3	1,0
96	SS Llanchipal	Director (a) Hospital Ancud	No aplica(1)	4,0	1,1
97	SS Llanchipal	Director (a) Hospital Puerto Montt	5,3	3,6	1,4

II N I V E L					
No.	**Servicio**	**Cargo**	**Desde presentación del Ministro hasta definición %ADP DIPRES**	**Desde publicación hasta nómina**	**Desde nómina hasta nombramiento**
98	SS Magallanes	Director (a) Hospital del Hospital Lautaro Navarro	No aplica(1)	2,2	0,5
99	SS Metropolitano Central	Director(a) Hospital Asistencia Pública	0,9	3,2	0,5
100	SS Metropolitano Occidente	Director de Hospital de Peñaflor	0,9	3,6	0,2
101	SS Metropolitano Occidente	Director de Hospital San Juan de Dios	0,9	3,6	0,2
102	SS Metropolitano Occidente	Subdirector (a) Médico (a)	1,4	3,5	0,2
103	SS Metropolitano Occidente	Subdirector Administrativo Servicio de Salud	0,8	2,2	0,3
104	SS Metropolitano Oriente	Director de Hospital del Salvador	2,9	3,6	0,5
105	SS Metropolitano Oriente	Director de Hospital Instituto Nacional del Tórax	2,9	3,6	No aplica(2)
106	SS Metropolitano Oriente	Subdirector Médico de Hospital del Salvador	2,9	3,6	0,7
107	SS Metropolitano Oriente	Subdirector Médico Servicio de Salud	2,9	3,6	0,3
108	SS Metropolitano Sur	Director de Hospital El Pino	No aplica(1)	1,9	No aplica(2)
109	SS Metropolitano Sur	Subdirector Médico Servicio de Salud	1,4	3,4	0,4
110	SS Metropolitano Suroriente	Jefe Departamento de Auditoría	2,1	2,6	0,5
111	SS Ñuble	Subdirector (a) Administrativo (a)	1,6	2,6	0,4
112	SS Ñuble	Subdirector Médico Servicio de Salud	No aplica(1)	2,4	0,7
113	SS O'Higgins	Director (a) Hospital Rancagua	1,6	3,1	No aplica(2)
114	SS O'Higgins	Director (a) Hospital San Fernando	1,6	3,1	0,5
115	SS O'Higgins	Subdirector (a) Administrativo (a)	1,6	3,4	0,2
116	SS Talcahuano	Director (a) Hospital Las Higueras	2,5	3,6	No aplica(2)
117	SS Talcahuano	Director de Hospital de Las Higueras	No aplica(1)	3,8	0,6
118	SS Talcahuano	Subdirector Administrativo de Hospital de Las Higueras	No aplica(1)	2,3	No aplica(3)
119	SS Valparaíso	Director de Hospital Psiquíatrico	0,6	6,3	No aplica(3)

II N I V E L					
No.	**Servicio**	**Cargo**	**Desde presentación del Ministro hasta definición %ADP DIPRES**	**Desde publicación hasta nómina**	**Desde nómina hasta nombramiento**
120	SS Valparaíso	Jefe (a) de Departamento de Auditoría	3,9	1,1	3,8
121	SS Valparaíso	Jefe Departamento de Auditoría	No aplica(1)	3,2	No aplica(3)
122	SS Valparaíso	Subdirector Médico Servicio de Salud	0,6	6,3	No aplica(3)
123	Superintendencia de Casinos de Juego	Jefe (a) División Fiscalización	0,6	3,6	1,1
124	UAF	Jefe (a) División Análisis Financiero	No aplica(1)	2,8	0,3
Promedio			**2,1**	**3,6**	**1,1**

(1) No tiene tiempo asociado, considerando que la aprobación del porcentaje de ADP por parte de la DIPRES se realizó antes del inicio del proceso de concurso.

(2) No aplica, porque el concurso fue declarado desierto por la autoridad respectiva.

(3) No aplica, porque no se ha realizado el nombramiento.

Tabla 3.2 Resumen de tiempos de concursos de I y II nivel

	I NIVEL			II Nivel		
	Desde presentación del Ministro hasta definición %ADP DIPRES	Desde publicación hasta nómina	Desde nómina hasta nombramiento	Desde conformación Comité hasta definición %ADP DIPRES	Desde publicación hasta nómina	Desde nómina hasta nombramiento
	Meses			Meses		
Abril	1,0	2,7	1,2	2,4	3,3	1,0
Mayo	0,8	2,9	1,2	2,4	3,4	1,0
Junio	0,8	2,9	1,2	2,4	3,4	0,9
Julio	0,8	2,9	1,2	2,4	3,3	1,0
Agosto	0,8	2,9	1,2	2,5	3,5	0,9
Septiembre	0,8	2,9	1,1	2,4	3,5	0,9
Octubre	0,9	3,3	1,5	2,1	3,6	1,1
Noviembre	1,4	3,3	0,9	2,2	3,6	1,1

Fuente: Dirección Nacional de Servicio Civil, 30 de noviembre de 2007

Gráfico 4 Resumen de tiempos de concursos de I y II nivel.

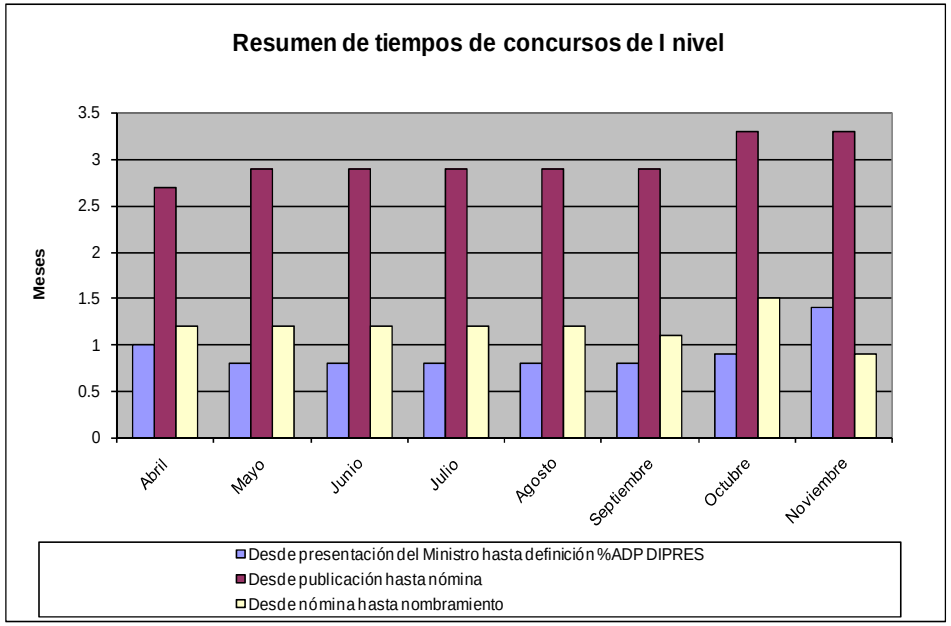

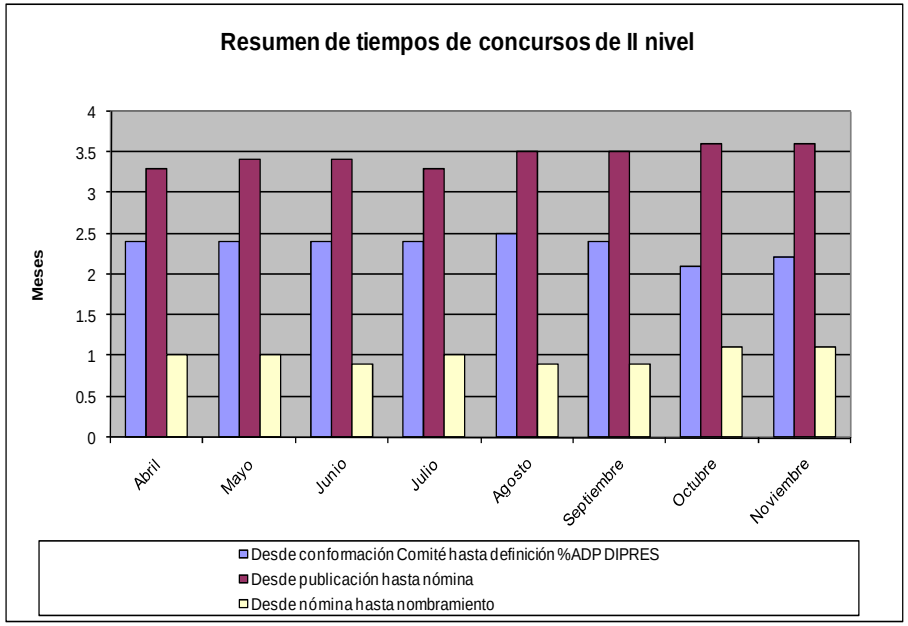

Tabla 4.1 Cargos del Sistema de Alta Dirección Pública, Nombramientos mes de Noviembre de 2007

1er Nivel Jerárquico

	Ministerio	Servicio	Cargo	Nombrado (a)
1	Salud	Servicio de Salud Maule	Director/a Servicio de Salud	Héctor Gerardo Herrera Latorre
2	Salud	Servicio de Salud Valparaíso	Director/a Servicio de Salud	Dagoberto Luciano Duarte Quapper
3	Salud	Servicio de Salud Iquique	Director/a Servicio de Salud	Maritza López Valencia
4	Trabajo y Previsión Social	DICREP	Director/a Nacional	Pablo Fernando Núñez Soto
5	Vivienda y Urbanismo	SERVIU	Director/a Regional Maule	Inés Reyes Olea

2do Nivel Jerárquico

	Ministerio	Servicio	Cargo	Nombrado (a)
1	Hacienda	Chilecompra	Jefe/a División Clientes	Verónica Patricia Valle Sarah
2	Salud	Servicio de Salud Coquimbo	Director/a Hospital San Pablo	Eduardo Ávila Arancibia
3	Salud	CENABAST	Jefe/a Departamento Logística	Rodolfo Patricio Carvallo Alman
4	Salud	Servicio de Salud Ñuble	Subdirector/a Médico	Sergio Antonio Opazo Santander
5	Trabajo y Previsión Social	SENCE	Jefe/a Departamento Administración y Finanzas	Jorge René Vega Saavedra
6	Trabajo y Previsión Social	SENCE	Jefe/a Departamento Jurídica	Pamela Cecilia Sánchez Guzmán

Tabla 4.2 Resumen de nombramientos por Ministerio y Servicio

Ministerio	Servicio	1er Nivel	2do Nivel	Total
Agricultura	Instituto de Desarrollo Agropecuario	1		1
	Servicio Agrícola y Ganadero	1	22	23
Economía	Instituto Nacional de Estadística	1	2	3
	Servicio Nacional del Consumidor	1	5	6
Educación	Junta Nacional de Auxilio Escolar y Becas	1	16	17
Hacienda	Dirección de Compras y Contratación Pública		4	4
	Superintendencia de Casinos de Juego		1	1
	Unidad de Análisis Financiero	1	2	3
Interior	Oficina Nacional de Emergencia	1	1	2
Justicia	Servicio Medico Legal	1	2	3
Obras Públicas	Superintendencia de Servicios Sanitarios	1		1
Planificación Mideplan	Fondo de Solidaridad e Inversión Social	1		1
	Fondo Nacional de la Discapacidad	1		1
Secretaría General de Gobi	Instituto Nacional de Deportes		9	9
Trabajo y Previsión Social	Dirección General de Crédito Prendario	1		1
	Instituto de Normalización Previsional	1	13	14
	Servicio Nacional de Capacitación y Empleo	1	14	15
Vivienda y Urbanismo	SERVIU	7		7
Salud	CENABAST	1	5	6
	Servicios de Salud	28	79	107
	Superintendencia de Salud	1	4	5
Total		**51**	**179**	**230**

Fuente: Dirección Nacional del Servicio Civil, noviembre de 2007

Tabla 4.3 Nómina de Cargos Nombrados a noviembre de 2007.

CARGOS DE I NIVEL

N°	Ministerio	Servicio	Cargo	Nombre
1	Agricultura	INDAP	Director Nacional	Hernán Rojas Olavarría
2	Agricultura	SAG	Director Nacional	Francisco Javier Bahamonde Medina
3	Economía	INE	Directora Nacional	Mariana Schkolnik Chamudes
4	Economía	SERNAC	Director Nacional	José Roa Ramírez
5	Educación	JUNAEB	Secretario General	Ramón Cristian Martínez Ahumada
6	Hacienda	UAF	Director	Victor Ossa Frugone
7	Interior	ONEMI	Directora	Carmen Fernández Gibbs
8	Justicia	SML	Director Nacional	Edwin Patricio Bustos Streeter
9	MIDEPLAN	FONADIS	Secretario Ejecutivo	Roberto Cerri
10	MIDEPLAN	FOSIS	Director Ejecutivo	José Pablo Coloma Correa
11	Obras Públicas	Superintendencia de Servicios Sanitarios	Superintendenta	Magaly Espinosa Sarria
12	Salud	CENABAST	Director Nacional	Mario Jerez Espina
13	Salud	Servicio de Salud Araucanía Norte	Director	Nelson Gaete Quijón
14	Salud	Servicio de Salud Araucanía Sur	Director	Jaime Neira Rozas
15	Salud	Servicio de Salud Arauco	Director	Javier García de Cortazar
16	Salud	Servicio de Salud Bío-Bío	Director	Aldo Yánez Vera
17	Salud	Servicio de Salud Concepción	Director	Jaime Sepúlveda Cisternas
18	Salud	Servicio de Salud de Aconcagua	Directora	Carmen Castillo Taucher
19	Salud	Servicio de Salud de Antofagasta	Director	Francisco Grisolia Cirera
20	Salud	Servicio de Salud de Arica	Directora	María Carolina Asela Araya
21	Salud	Servicio de Salud de Atacama	Directora	Anita Quiroga Araya
22	Salud	Servicio de Salud de Aysén	Director	Víctor Acevedo Rivera
23	Salud	Servicio de Salud de Coquimbo	Director	Ernesto W. Jorquera Flores
24	Salud	Servicio de Salud de Metropolitano Occidente	Director	Enrique Ayarza Ramírez
25	Salud	Servicio de Salud de Metropolitano Sur Oriente	Director	Pedro Yañez Alvarado
26	Salud	Servicio de Salud de Ñuble	Director	Iván Paul Espinoza
27	Salud	Servicio de Salud de O'Higgins	Director	Marcelo Eduardo Yévenes Soto
28	Salud	Servicio de Salud de Osorno	Directora	Isabel Courard Délano
29	Salud	Servicio de Salud de Talcahuano	Director	Jorge Ramos Vargas
30	Salud	Servicio de Salud de Valdivia	Director	Joel Arriagada González
31	Salud	Servicio de Salud Iquique	Directora Servicio de Salud	Maritza López Valencia

N°	Ministerio	Servicio	Cargo	Nombre
32	Salud	Servicio de Salud Llanquihue, Chiloé, Palena	Director	Eugenia Shanke Valladares
33	Salud	Servicio de Salud Magallanes	Director	Jorge Flies Añon
34	Salud	Servicio de Salud Maule	Director/a Servicio de Salud	Héctor Gerardo Herrera Latorre
35	Salud	Servicio de Salud Metropolitano Central	Director	Jorge Lastra Torres
36	Salud	Servicio de Salud Metropolitano Norte	Director	Antonio Infante Barros
37	Salud	Servicio de Salud Metropolitano Oriente	Director	Héctor Olguín Álvarez
38	Salud	Servicio de Salud Metropolitano Sur	Directora	Angélica Verdugo Sobral
39	Salud	Servicio de Salud Valparaíso	Director Servicio de Salud	Dagoberto Luciano Duarte Quapper
40	Salud	Servicio de Salud Viña del Mar-Quillota	Directora	Dafne Marianne Secul Tahan
41	Salud	Superintendencia de Salud	Superintendente	Manuel Inostroza Palma
42	Trabajo y Previsión Social	DICREP	Director/a Nacional	Pablo Fernando Núñez Soto
43	Trabajo y Previsión Social	INP	Director Nacional	Rafael del Campo Mullins
44	Trabajo y Previsión Social	SENCE	Director Nacional	Fernando Adolfo Rouliez Fleck
45	Vivienda y Urbanismo	SERVIU	Director Regional Serviu Concepción	Jaime Arévalo Nuñez
46	Vivienda y Urbanismo	SERVIU	Director Regional	Carlos Muñoz Parra
47	Vivienda y Urbanismo	SERVIU	Directora Regional II Antofagasta	Lorena Campos Vadell
48	Vivienda y Urbanismo	SERVIU	Director Regional Magallanes	Víctor Cárdenas Valenzuela
49	Vivienda y Urbanismo	SERVIU	Director Regional Serviu Los Lagos	Iván Paulo Leonharardt Cárdenas
50	Vivienda y Urbanismo	SERVIU	Director Regional Serviu Tarapacá	Sergio Adrián Cerda Canobra
51	Vivienda y Urbanismo	SERVIU	Directora Regional Maule	Inés Reyes Olea

CARGOS DE II NIVEL

N°	Ministerio	Servicio	Cargo	Nombre
52	Agricultura	SAG	Director Regional XII Región	Carlos Rowland Ovando
53	Agricultura	SAG	Director regional Aysén	Cristian López Montecinos
54	Agricultura	SAG	Director Regional I Región	José Rojas Cornejo
55	Agricultura	SAG	Director Regional II Región de Antofagasta	Alexis Zepeda Contreras
56	Agricultura	SAG	Director Regional III Región	Víctor Ramírez Arias
57	Agricultura	SAG	Directora Regional IV Región	Claudia Martínez Guajardo
58	Agricultura	SAG	Director Regional IX Región	Marcelo Cortes Ovalle
59	Agricultura	SAG	Director Regional Región Metropolitana	José Gómez Meza
60	Agricultura	SAG	Director Regional VI Región	Alvaro Alegria Matus
61	Agricultura	SAG	Director Regional VII Región	Carlos Montoya Becerra
62	Agricultura	SAG	Director Regional VIII Región	Jaime Peña Cabezón
63	Agricultura	SAG	Director Regional X Región	Washington Guerrero Carrillo
64	Agricultura	SAG	Directora Regional V Región	Grisel Monje Víldosola

N°	Ministerio	Servicio	Cargo	Nombre
65	Agricultura	SAG	Jefa División Protección Agrícola	María Soledad Castro Dorochessi
66	Agricultura	SAG	Jefa División Auditoría Interna	Patricia Hernández Otero
67	Agricultura	SAG	Jefe División de Asuntos Internacionales	Miguel Eduardo Peña Bizama
68	Agricultura	SAG	Jefe División Jurídica	Pablo Wilson Avaria
69	Agricultura	SAG	Jefe División Pecuaria	Claudio Ternicier González
70	Agricultura	SAG	Jefe División Planificación y Desarrollo Estratégico	Carlos Toledo Gutiérrez
71	Agricultura	SAG	Jefe División Recursos Naturales Renovables	Fernando Luis Baeriswyl Rada
72	Agricultura	SAG	Jefe División Secretaría General	Oscar Concha Díaz
73	Agricultura	SAG	Jefe División Semillas	Enzo Cerda Lira
74	Economía	INE	Director Región Aysén	Francisco Vera Estefo
75	Economía	INE	Subdirector Técnico	Eugenio Alviz Berrios
76	Economía	SERNAC	Director Regional III	Miguel Vargas Correa
77	Economía	SERNAC	Director Regional IX	Arturo Araya Rodríguez
78	Economía	SERNAC	Directora Regional VIII	Marta Martín Silva
79	Economía	SERNAC	Directora Regional XII	Pamela Ramírez Jaramillo
80	Economía	SERNAC	Jefe Departamento Jurídico (2)/ Jefe División Jurídica	Sergio Corvalán Valenzuela
81	Educación	JUNAEB	Directora Regional Antofagasta	Nellie Miranda Eldan
82	Educación	JUNAEB	Directora Regional Coyhaique	Mireya Rodríguez Medina
83	Educación	JUNAEB	Directora Regional IV Región	Patricia Pérez Lucero
84	Educación	JUNAEB	Jefa División De Auditoría Interna	Ana María Saavedra Reyes
85	Educación	JUNAEB	Jefe Departamento Alimentación Escolar	Ramón Solís Cáceres
86	Educación	JUNAEB	Jefe Departamento de Becas	Luis Gerardo Muñoz Riquelme
87	Educación	JUNAEB	Jefe Departamento Gestión de Recursos	Ángela Cornejo Bustos
88	Educación	JUNAEB	Jefa Departamento Planificación, Control de Gestión y Estudios	Amalia Cornejo Bustamante
89	Educación	JUNAEB	Jefe División Personas	Miguel Francisco Loza Lobos
90	Educación	JUNAEB	Director Región Tarapacá	Hernán Orlando Chávez Cabello
91	Educación	JUNAEB	Director Región Valparaíso	Patricio Ibáñez León
92	Educación	JUNAEB	Directora Región Maule	María Angélica Vega Espinoza
93	Educación	JUNAEB	Director Región de Los Lagos	Rodrigo Negrin Modinger
94	Educación	JUNAEB	Directora Región Magallanes	María Solange Fuentealba Vergara
95	Educación	JUNAEB	Director Región Metropolitana	Giorgio Serazzi Chiang
96	Educación	JUNAEB	Directora Región Bío-Bío	María Begoña Bengoechea Alonso
97	Hacienda	Chilecompra	Jefe de División de Políticas y Gestión de Compras	Felipe Goya Goddard

N°	Ministerio	Servicio	Cargo	Nombre
98	Hacienda	Chilecompra	Jefa División Jurídica	María Trinidad Inostroza Castro
99	Hacienda	Chilecompra	Jefe División tecnologías y desarrollo	Pablo Ortiz Collados
100	Hacienda	Chilecompra	Jefa División Clientes	Verónica Patricia Valle Sarah
101	Hacienda	Superintendencia de Casinos de Juego	Jefe División de Fiscalización	Luis Justiniano Rodríguez
102	Hacienda	UAF	Fiscal	Álvaro del Barrio Reyna
103	Hacienda	UAF	Jefa de Análisis Financiero	María del Pilar Sánchez Gracia
104	Interior	ONEMI	Jefa Abastecimiento	Begoña Pérez Zulueta
105	Justicia	SML	Subdirector Administrativo	Christian Díaz Navarro
106	Justicia	SML	Subdirector Médico	David Montoya Squifi
107	Salud	CENABAST	Jefe Departamento de Asesoría Jurídica	Jaime Junyet Ruiz
108	Salud	CENABAST	Jefa Departamento de Finanzas Administración y Servicios Internos	Paula Vásquez Acevedo
109	Salud	CENABAST	Jefe Departamento de Operaciones	José López Urrutia
110	Salud	CENABAST	Jefe de Departamento Técnico	Graciela García Mahias
111	Salud	CENABAST	Jefe Departamento Logística	Rodolfo Patricio Carvallo Alman
112	Salud	Servicio de Salud Aconcagua	Director del Hospital San Juan de Dios de los Andes	Rodrigo Infante Cotroneo
113	Salud	Servicio de Salud Aconcagua	Director Hospital San Camilo	Claudio Fernández Molina
114	Salud	Servicio de Salud Antofagasta	Director Hospital Antofagasta	Alejandro Cerda Véliz
115	Salud	Servicio de Salud Antofagasta	Director Hospital de Tocopilla	Juan Antonio Urrutia Reyes
116	Salud	Servicio de Salud Antofagasta	Subdirector Administrativo Hospital de Antofagasta	Edgardo Ramiro Vergara Montt
117	Salud	Servicio de Salud Antofagasta	Subdirectora Médico	Juana Pérez Moraga
118	Salud	Servicio de Salud Antofagasta	Jefa Departamento de Auditoría	Juana Molina Guerrero
119	Salud	Servicio de Salud Antofagasta	Subdirector Administrativo Servicio de Salud	José Miguel Arellano Albónico
120	Salud	Servicio de Salud Araucanía Norte	Director Hospital de Angol	Carlos González Lagos
121	Salud	Servicio de Salud Araucanía Norte	Director Hospital Traiguén	Luis Uribe Rivera
122	Salud	Servicio de Salud Araucanía Norte	Director Hospital Victoria (2)	Jorge Montes Coronado
123	Salud	Servicio de Salud Araucanía Norte	Subdirector Administrativo del Servicio de Salud	Adolfo Lobos Senoceain
124	Salud	Servicio de Salud Araucanía Norte	Jefe Departamento de Auditoría	Héctor Contreras Maldonado
125	Salud	Servicio de Salud Araucanía Sur	Directora Hospital Imperial	Evelyn Ramírez Espinoza
126	Salud	Servicio de Salud Araucanía Sur	Directora Hospital Lautaro	Andrea Catalán Vásquez
127	Salud	Servicio de Salud Araucanía Sur	Director Hospital Pitrufquén	Freddy Vidal Fuentealba
128	Salud	Servicio de Salud Araucanía Sur	Jefe Departamento de Auditoría	Pablo Jimenez Chavez
129	Salud	Servicio de Salud Araucanía Sur	Subdirector Médico del Servicio de Salud	Milton Moya Krause
130	Salud	Servicio de Salud Arauco	Director de Hospital de Curanilahue	Bruno Claudio Araneda Burdiles

N°	Ministerio	Servicio	Cargo	Nombre
131	Salud	Servicio de Salud Arica	Subdirector Administrativo Hospital Dr. Juan Noe Crevani	Jean Pierre Foschi Vergara
132	Salud	Servicio de Salud Arica	Subdirector Administrativo Servicio de Salud	Humberto Opazo Galaz
133	Salud	Servicio de Salud Atacama	Subdirector Administrativo Hospital de Copiapó	Juan Enrique Álvarez
134	Salud	Servicio de Salud Atacama	Subdirector Administrativo Servicio de Salud	Hernán López Rojas
135	Salud	Servicio de Salud Atacama	Director Hospital Copiapó	Samuel Kong Urbina
136	Salud	Servicio de Salud Atacama	Subdirectora Médico	Sonia Abaceta Lorca
137	Salud	Servicio de Salud Aysén	Subdirector Administrativo	Juan Garrido Alarcón
138	Salud	Servicio de Salud Aysén	Subdirectora Médica	Silvia Paola Alarcón Villagrán
139	Salud	Servicio de Salud Bío-Bío	Subdirectora Administrativo	Pilar López Alarcón
140	Salud	Servicio de Salud Concepción	Director Hospital Traumatológico	Octavio Stuardo Muñoz
141	Salud	Servicio de Salud Concepción	Jefa Departamento Auditoría	María Graciela Saldías Muñoz
142	Salud	Servicio de Salud Concepción	Subdirector Administrativo del Servicio de Salud	Roberto Aguayo Cortés
143	Salud	Servicio de Salud Concepción	Subdirectora Médico del Servicio de Salud	María Cristina Martínez Valenzuela
144	Salud	Servicio de Salud Concepción	Subdirectora Médica del Hospital Regional de Concepción	Valeria Midori Sawada
145	Salud	Servicio de Salud Coquimbo	Director Hospital Illapel	Leonardo Rivas Solar
146	Salud	Servicio de Salud Coquimbo	Director Hospital La Serena	Luis Iván Marín Campusano
147	Salud	Servicio de Salud Coquimbo	Subdirectora Médico	Carolina Torres Riobó
148	Salud	Servicio de Salud Coquimbo	Director Hospital Sab Pablo	Eduardo Ávila Arancibia
149	Salud	Servicio de Salud Llanquihue-Chiloé-Palena	Director Hospital Ancud	Francisco Molina Vera
150	Salud	Servicio de Salud Llanquihue-Chiloé-Palena	Director Hospital de Castro	Pedro Muñoz Schaffhauser
151	Salud	Servicio de Salud Llanquihue-Chiloé-Palena	Director Hospital de Puerto Montt	Luis Osvaldo Gasc Labbe
152	Salud	Servicio de Salud Llanquihue-Chiloé-Palena	Subdirectora Administrativa Hospital Puerto Montt	Gladys Cárcamo Hemmelmann
153	Salud	Servicio de Salud Magallanes	Director Hospital Lautaro Navarro	Claudia Nocera Iavarone
154	Salud	Servicio de Salud Maule	Subdirector Administrativo del Hospital Regional de Talca	Pedro Hugo Martínez Espinoza
155	Salud	Servicio de Salud Metropolitano Central	Directora Hospital Asistencia Pública	Alejandra Rodriguez Whipple
156	Salud	Servicio de Salud Metropolitano Central	Subdirector Administrativo del Hospital Clínico San Borja Arriarán	Nelson Serrano García

N°	Ministerio	Servicio	Cargo	Nombre
157	Salud	Servicio de Salud Metropolitano Central	Subdirector Administrativo del Servicio de Salud	Edgardo Díaz Navarrete
158	Salud	Servicio de Salud Metropolitano Norte	Jefe Departamento Auditoría	Alejandro Contreras Cartes
159	Salud	Servicio de Salud Metropolitano Norte	Subdirector Administrativo del Servicio de Salud	Patricia Carpo Quevedo
160	Salud	Servicio de Salud Metropolitano Norte	Subdirector Médico del Servicio de Salud	Fernando Patricio Silva Delgado
161	Salud	Servicio de Salud Metropolitano Occidente	Director de Hospital de Peñaflor	Leopoldo Stuardo Luengo
162	Salud	Servicio de Salud Metropolitano Occidente	Director de Hospital San Juan de Dios	Andrea Solís Aguirre
163	Salud	Servicio de Salud Metropolitano Occidente	Director Hospital de Cuaracaví	Wladimir Pizarro Díaz
164	Salud	Servicio de Salud Metropolitano Occidente	Jefe Departamento Auditoría	Carlos Albarracín Capiccelli
165	Salud	Servicio de Salud Metropolitano Occidente	Subdirector Médico	Carolina Cerón Reyes
166	Salud	Servicio de Salud Metropolitano Occidente	Subdirectora Administrativa	Patricia Echeverría Jara
167	Salud	Servicio de Salud Metropolitano Oriente	Director Hospital El Salvador	Francisco Peragallo Carrasco
168	Salud	Servicio de Salud Metropolitano Oriente	Director Hospital Luís Calvo Mackenna	Osvaldo Artaza Barros
169	Salud	Servicio de Salud Metropolitano Oriente	Directora Instituto Nacional de Rehabilitación Infantil Pedro Aguirre Cerda	Carolina Patricia Hernández Antolisei
170	Salud	Servicio de Salud Metropolitano Oriente	Jefe Departamento Auditoría del Servicio de Salud	Manuel Herbage Escalona
171	Salud	Servicio de Salud Metropolitano Oriente	Subdirectora Administrativa Hospital del Salvador	Nodriza Díaz Torres
172	Salud	Servicio de Salud Metropolitano Oriente	Subdirectora Médico	Ma. Angélica Silva Duarte
173	Salud	Servicio de Salud Metropolitano Oriente	Subdirectora Médico Hospital El Salvador	Ximena Bizama O'Kinghtons
174	Salud	Servicio de Salud Metropolitano Sur	Director Hospital Lucio Córdova	Claudio Farah Meza
175	Salud	Servicio de Salud Metropolitano Sur	Subdirector Administrativo del Servicio de Salud	Hugo Peña Tamarín
176	Salud	Servicio de Salud Metropolitano Sur	Subdirectora Médico Servicio de Salud	Carmen Aravena Cerda
177	Salud	Servicio de Salud Metropolitano Suroriente	Jefe Departamento de Auditoría	Sergio Bustos Maldonado
178	Salud	Servicio de Salud Ñuble	Subdirectora Administrativo	Jannet Viveros
179	Salud	Servicio de Salud Ñuble	Subdirector Médico	Sergio Antonio Opazo Santander
180	Salud	Servicio de Salud O´Higgins	Directora Hospital de San Fernando	Claudia Mantelli Franulic
181	Salud	Servicio de Salud O´Higgins	Subdirector Administrativo del Hospital de Rancagua	Cristian Palma Chamorro
182	Salud	Servicio de Salud O´Higgins	Subdirectora Administrativa del Servicio de Salud	Erika Esterlina Acuña Rocha
183	Salud	Servicio de Salud Talcahuano	Director de Hospital de Las Higueras	Salustio Alfredo Jerez Aravena
184	Salud	Servicio de Salud Valdivia	Director Hospital Base de Valdivia	Patricio Rosas Barrientos
185	Salud	Servicio de Salud Valparaíso-San Antonio	Director Hospital Eduardo Pereira	José Miguel Verscheure Soto

N°	Ministerio	Servicio	Cargo	Nombre
186	Salud	Servicio de Salud Valparaíso-San Antonio	Subdirector Administrativo Hospital Carlos Van Buren	Segundo Mauricio Díaz Pulgar
187	Salud	Servicio de Salud Valparaíso-San Antonio	Subdirectora Médico Hospital Carlos Van Buren	Beatriz Bueno Espíndola
188	Salud	Servicio de Salud Viña del Mar-Quillota	Subdirectora Médico del Servicio de Salud	Alessandra Zaccaria Ipinza
189	Salud	Servicio de Salud Viña del Mar-Quillota	Subdirector Administrativo Servicio de Salud Viña del Mar	Alejandro José González Saavedra
190	Salud	Servicio de Salud Viña del Mar-Quillota	Subdirectora Médico del Hospital Gustavo Fricke	Gilda Sánchez Cortés
191	Salud	Superintendencia de Salud	Intendente de Fondos y Seguros Previsionales de Salud	Raúl Horacio Ferrada Carrasco
192	Salud	Superintendencia de Salud	Intendente de Prestadores de Salud	José Concha Góngora
193	Salud	Superintendencia de Salud	Jefa del Depto. Control Financiero y de las Garantías de Salud	Francisca Navarro Polhwein
194	Salud	Superintendencia de Salud	Jefa Departamento de Clientes	Rossana Andrea Pineda Garfias
195	SEGEGOB	Instituto Nacional de Deportes	Director Región Tarapacá	Rubén jorge Berríos Camilo
196	SEGEGOB	Instituto Nacional de Deportes	Director Región Antofagasta	June Ellen Robertson Cragi-Christie
197	SEGEGOB	Instituto Nacional de Deportes	Director Región Coquimbo	Francisco Núñez Parra
198	SEGEGOB	Instituto Nacional de Deportes	Director Región Metropolitana	Nelson Zárate Hervera
199	SEGEGOB	Instituto Nacional de Deportes	Director Región Bdo. O'Higgins	Juvenal Alberto Osorio Soto
200	SEGEGOB	Instituto Nacional de Deportes	Directora Región Maule	Marisol del Carmen Figueroa Ludueña
201	SEGEGOB	Instituto Nacional de Deportes	Director Región Bío-Bío	Claudio Alejandro Sumonte Márquez
202	SEGEGOB	Instituto Nacional de Deportes	Director Región Aysén	Eduardo Enrique Parada Moraga
203	SEGEGOB	Instituto Nacional de Deportes	Director Región Magallanes	Francisco Herrera Briceño
204	Trabajo y Previsión Social	INP	Director Región Bío-Bío	Juan Marcos González González
205	Trabajo y Previsión Social	INP	Directora Regional I Región de Tarapacá	Ema Moreno Chamorro
206	Trabajo y Previsión Social	INP	Director Regional II Región de Antofagasta	Rafael Carvajal Palacios
207	Trabajo y Previsión Social	INP	Director Regional III Región de Atacama	Sergio Pérez Vera
208	Trabajo y Previsión Social	INP	Director Regional IV Región de Coquimbo	Jorge Eduardo Escobar Lizana
209	Trabajo y Previsión Social	INP	Director Regional Región Metropolitana	José Sebastián Rivas Anguita
210	Trabajo y Previsión Social	INP	Director Regional V Región de Valparaíso	Juan José Cárcamo Hemmelmann
211	Trabajo y Previsión Social	INP	Director Regional VI Región del Libertador B. O'Higgins	Gabriel Díaz Campos
212	Trabajo y Previsión Social	INP	Director Regional VII Región del Maule	Jaime Maturana Loyola
213	Trabajo y Previsión Social	INP	Director Regional X Región de Los Lagos	Hernán Guiñez Monca
214	Trabajo y Previsión Social	INP	Director Regional XI Región del Gral. Carlos Ibañez del C.	Marcelo Alejandro González Andrade

N°	Ministerio	Servicio	Cargo	Nombre
215	Trabajo y Previsión Social	INP	Director Regional XII Región de Magallanes	Nibaldo Eugenio Pereira Valenzuela
216	Trabajo y Previsión Social	INP	Jefe Departamento Sucursales Dirección Nacional	Armengol Castañeda Cañas
217	Trabajo y Previsión Social	SENCE	Directora Región Antofagasta	Ana Fabres Muñoz
218	Trabajo y Previsión Social	SENCE	Director Región Atacama	Luis Amigo Palacios
219	Trabajo y Previsión Social	SENCE	Director Región Bío Bío	Rafael Figueroa Pozo
220	Trabajo y Previsión Social	SENCE	Director Región Los Lagos	Gloria Gonzalez Saez
221	Trabajo y Previsión Social	SENCE	Director Región Magallanes	Victor Vergara Sanhueza
222	Trabajo y Previsión Social	SENCE	Director Región Maule	Marcelo Torres Tapia
223	Trabajo y Previsión Social	SENCE	Director Región Tarapacá	Simon Henríquez Guiñez
224	Trabajo y Previsión Social	SENCE	Director Regional IV Región de Coquimbo	Renán Álvarez Rivera
225	Trabajo y Previsión Social	SENCE	Director Regional IX Región de la Araucanía	Juan Paulo Garrido Pinccioli
226	Trabajo y Previsión Social	SENCE	Director Regional VI Región	Enrique Valenzuela Quijada
227	Trabajo y Previsión Social	SENCE	Director Regional XI Región	Hugo Urrutia Urrutia
228	Trabajo y Previsión Social	SENCE	Director Regional, Región Metropolitana	Juan Manuel Castro Rebolledo
229	Trabajo y Previsión Social	SENCE	Jefa Departamento Jurídica	Pamela Cecilia Sánchez Guzmán
230	Trabajo y Previsión Social	SENCE	Jefe Departamento Administración y Finanzas	Jorge René Vega Saavedra

Grafico 5 Nivel de Avance de Nombramientos por Ministerio

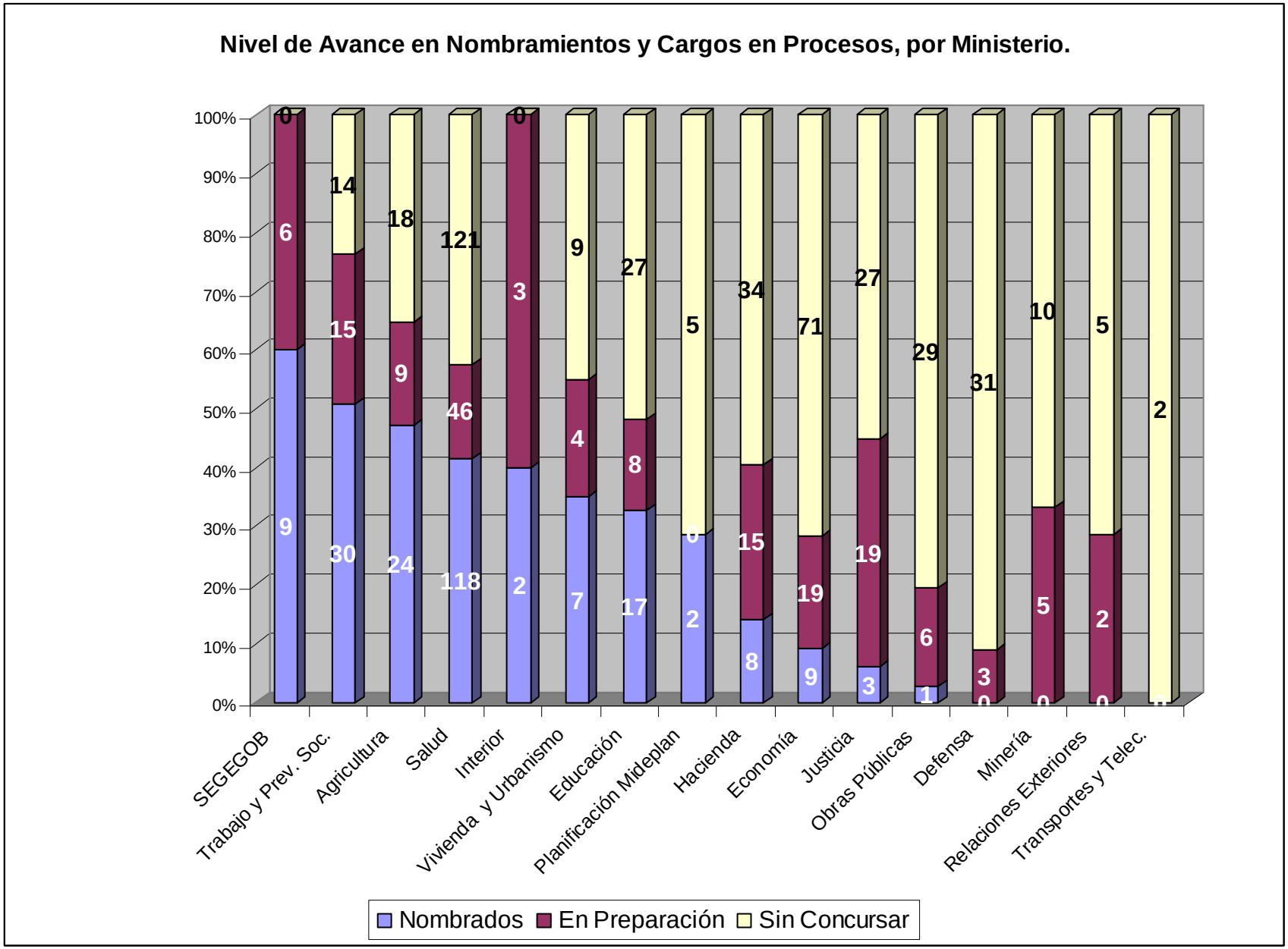

Gráfico 6.1 Distribución de nombrados/as por sexo, a noviembre de 2007

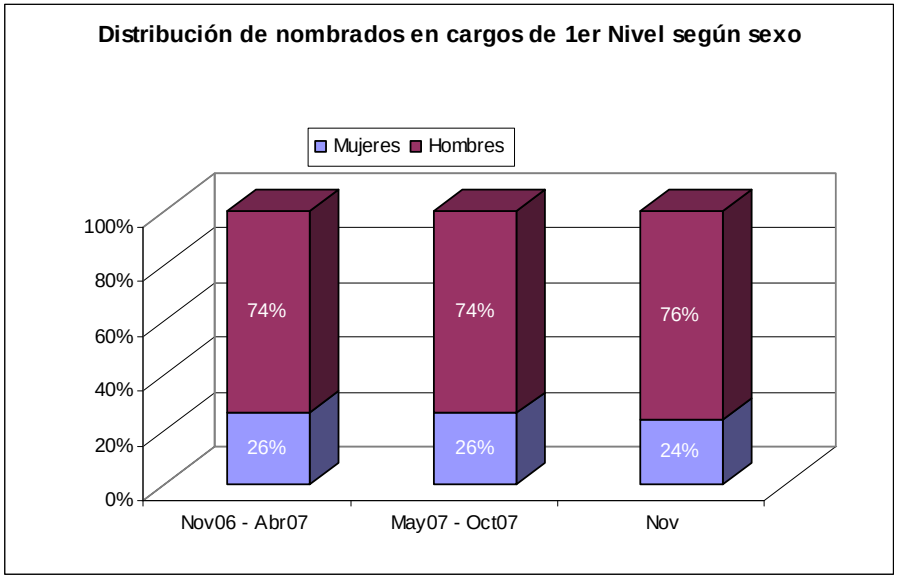

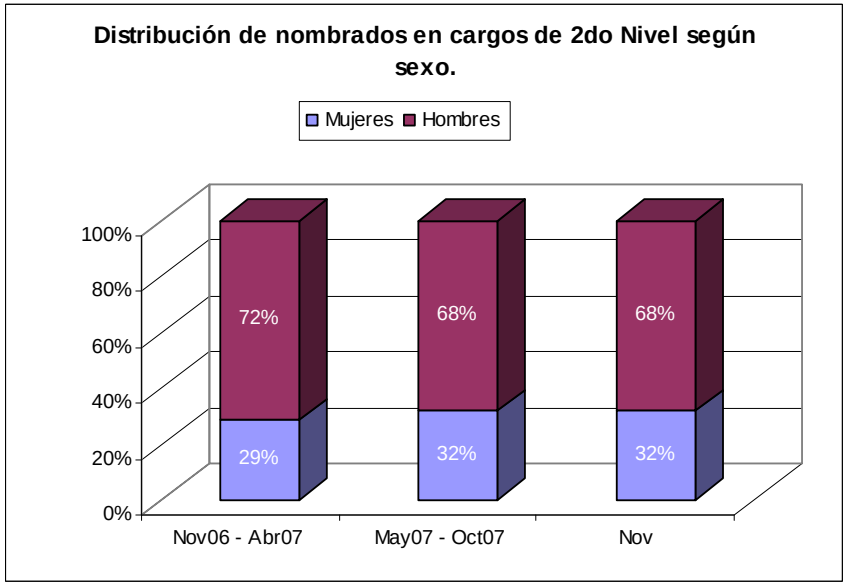

Gráfico 6.2 Distribución Total de nombrados/as, según sexo, a noviembre de 2007

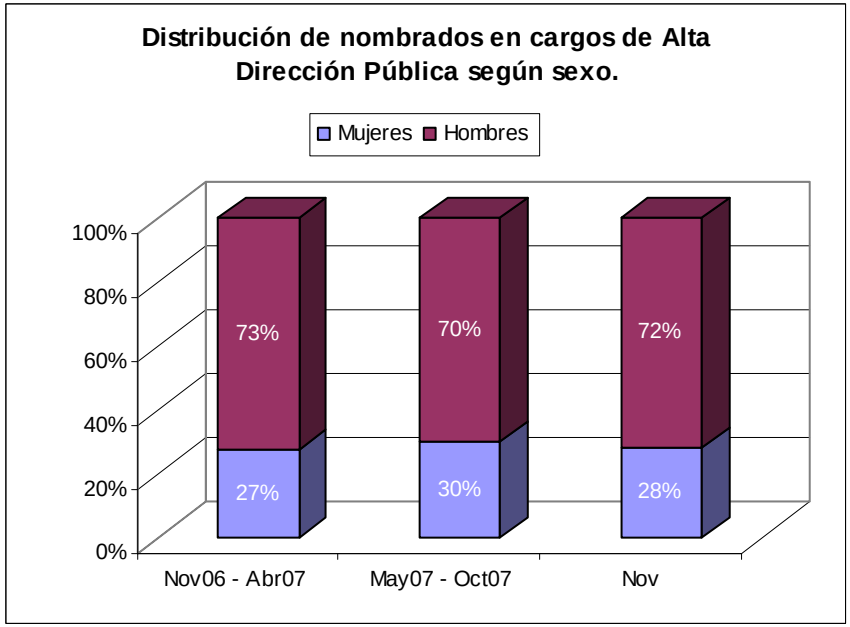

Gráfico 6.3 Distribución de nombrados/as por sector del último cargo ocupado, a noviembre de 2007

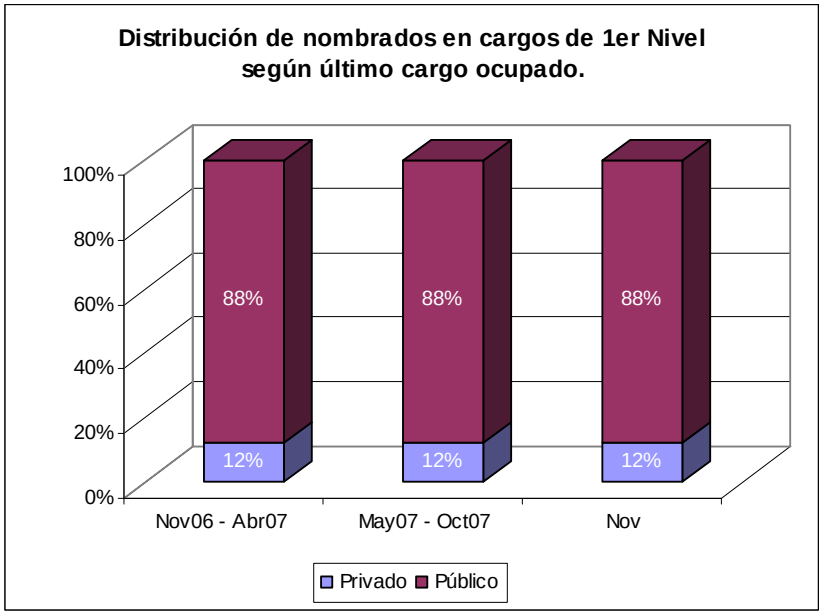

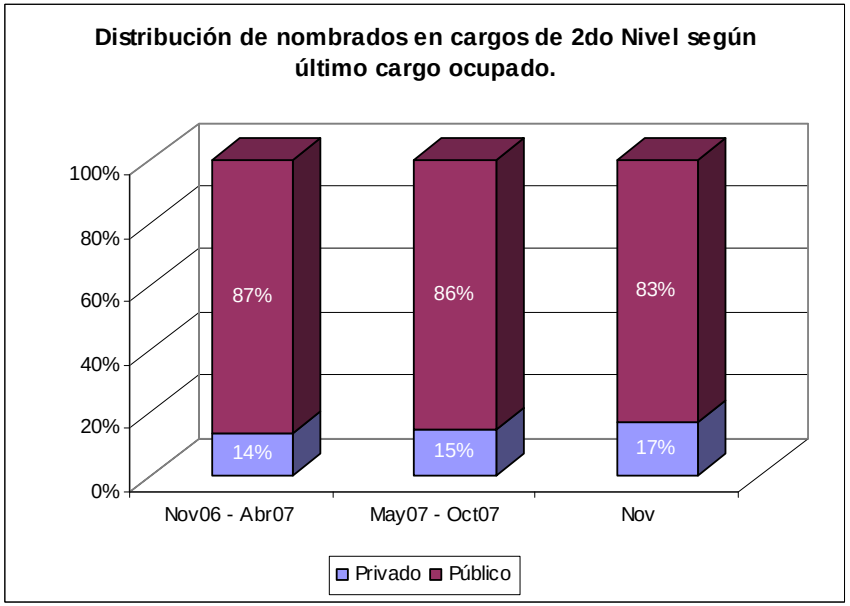

Gráfico 6.4 Distribución Total de nombrados/as por sector del último cargo ocupado, a noviembre de 2007

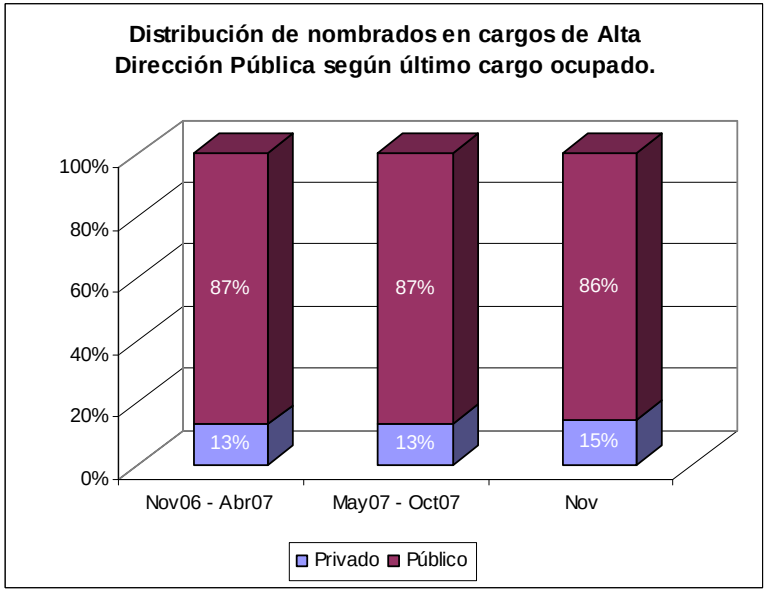

Gráfico 6.5 Distribución de los nombrados/as, según titularidad del cargo a que postulan, a noviembre de 2007 (Ocupantes - No Ocupantes)

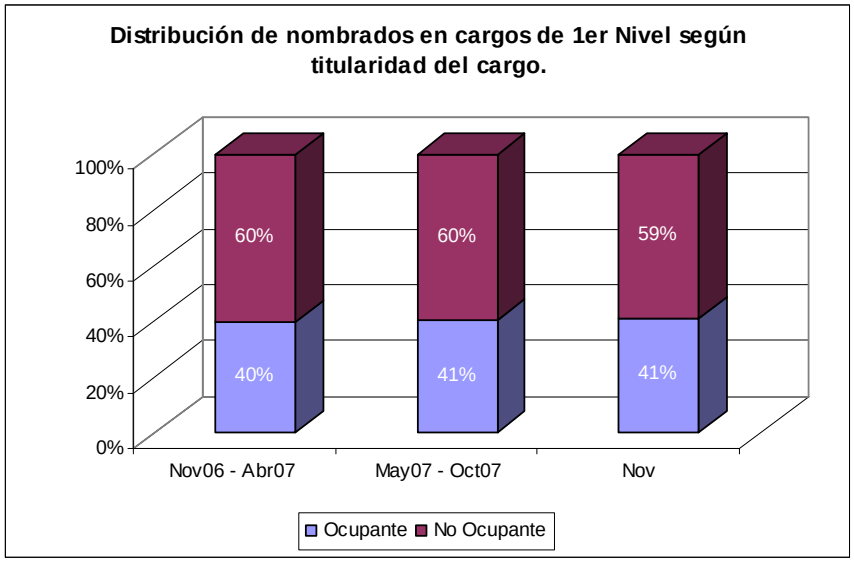

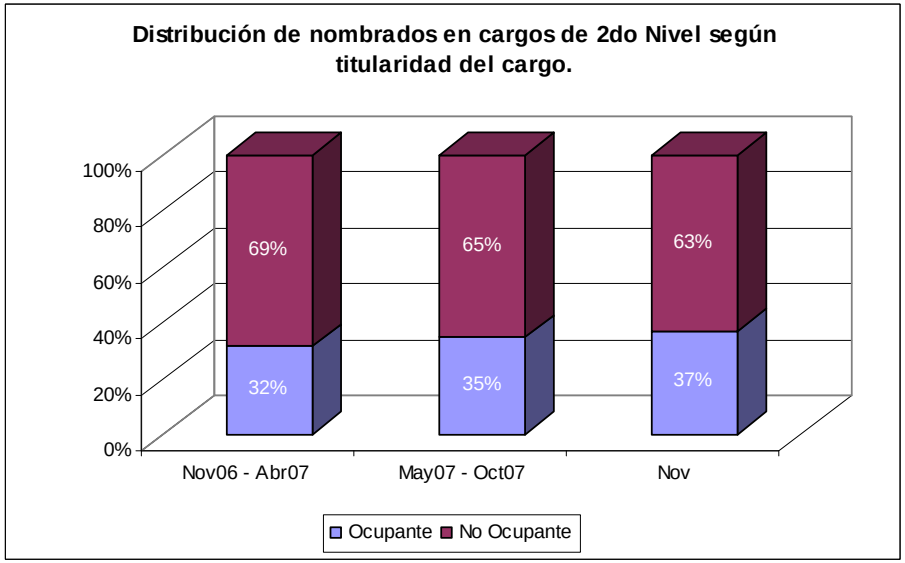

Gráfico 6.6 Distribución Total de los nombrados/as, según la ocupación anterior del cargo en el que fueron designados, a noviembre de 2007

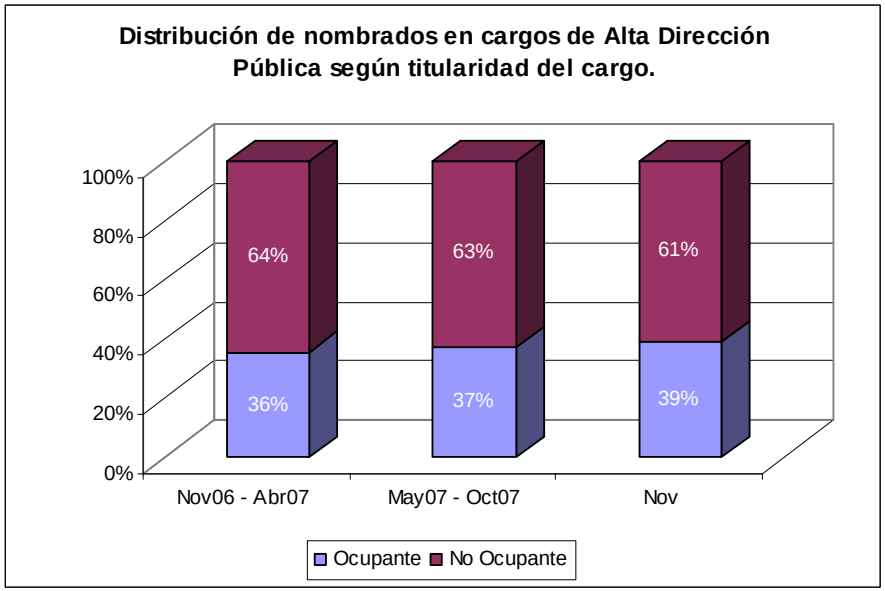

Tabla: 5 Distribución ocupantes anteriores de cargos de 1er Nivel Jerárquico, según participación en el proceso concursal

Distribución de ocupantes anteriores de cargos del SADP, según si éste postuló o no al concurso	Cantidad (%)
Nombrados Vigentes en Cargos de 1er Nivel	51 100%
Cantidad de Cargos en los que postuló el Directivo que ocupaba el cargo	36 70%
Cantidad de Cargos en los que no postuló el Directivo que ocupaba el cargo	15 30%

Cantidad de Cargos en los que se ratifica al directivo	20	56%
Cantidad de Cargos en los que postuló el anterior ocupante y no fue seleccionado	16	44%

Gráfico 7 Distribución de cargos en que el ocupante del cargo postuló.

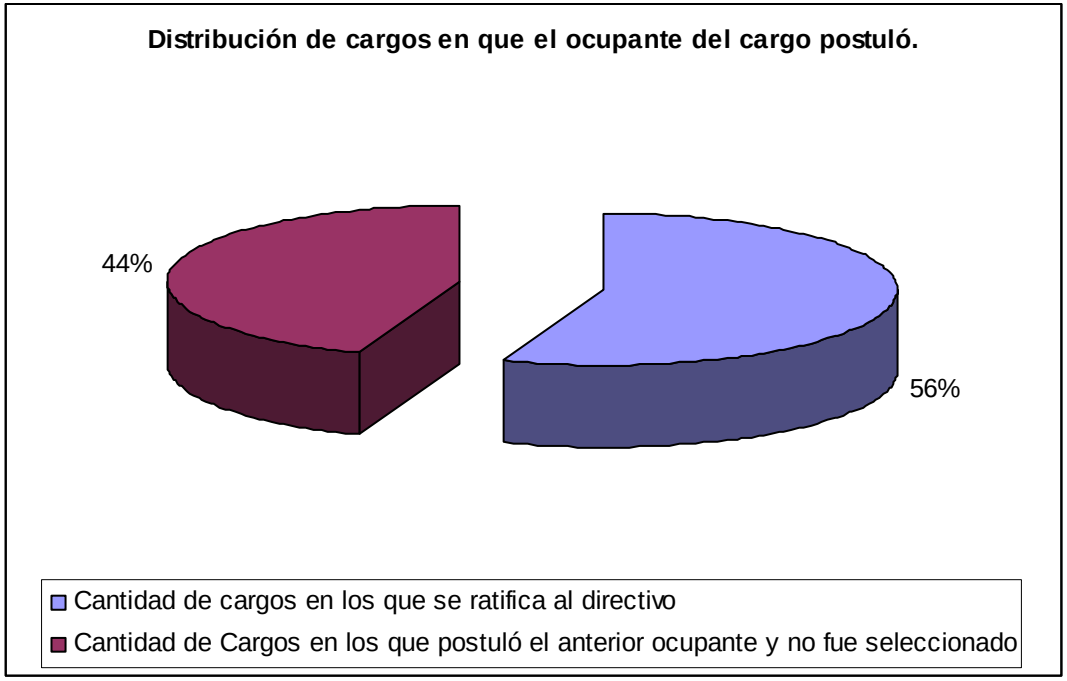

Tabla 6 Cargos declarados desierto[5], y que no han sido provisto.

SERVICIO	CARGO	Desierto CADP / Comité	Desierto Autoridad
Instituto Nacional de Deportes	Director Región Araucanía	1	0
Instituto Nacional de Deportes	Director Región Atacama	1	0
Instituto Nacional de Deportes	Director Región de Los Lagos	0	1
Instituto Nacional de Deportes	Director Región Valparaíso	0	1
Instituto Nacional de Estadística	Subdirector Administrativo	0	1
Junta Nacional de Auxilio Escolar y Becas	Director Región Atacama	1	0
Junta Nacional de Auxilio Escolar y Becas	Director Región Bdo. O'Higgins	0	1
Oficina Nacional de Emergencia	Jefe de Departamento de Protección Civil	0	1
Servicio de Salud Antofagasta	Director de Hospital de Calama	1	0
Servicio de Salud Araucanía Norte	Subdirector Administrativo de Hospital de Angol	1	0
Servicio de Salud Araucanía Norte	Subdirector Médico Servicio de Salud	4	0
Servicio de Salud Araucanía Sur	Director de Atención Primaria	1	0
Servicio de Salud Arauco	Subdirector Médico Servicio de Salud	3	0
Servicio de Salud Arica	Director de Hospital Dr. Juan Noé Crevani de Arica	1	0
Servicio de Salud Aysén	Director de Hospital de Coyhaique	2	0
Servicio de Salud Aysén	Director de Hospital de Puerto Aysén	2	1
Servicio de Salud Coquimbo	Director de Hospital Ovalle	1	0
Servicio de Salud Iquique	Subdirector Médico Servicio de Salud	3	0
Servicio de Salud Llanquihue - Chiloé -Palena	Subdirector Médico de Hospital de Puerto Montt	4	0
Servicio de Salud Llanquihue - Chiloé -Palena	Subdirector Médico Servicio de Salud	3	0
Servicio de Salud Maule	Director de Hospital de Linares	1	0
Servicio de Salud Maule	Director de Hospital de Talca	1	0
Servicio de Salud Metropolitano Central	Subdirector Médico de Hospital de Urgencia Asistencia Pública	1	0
Servicio de Salud Metropolitano Oriente	Director de Hospital Instituto Nacional del Tórax	0	1
Servicio de Salud Metropolitano Sur	Director de Hospital El Pino	2	1
Servicio de Salud O'Higgins	Director de Hospital de Rancuagua	0	1
Servicio de Salud O'Higgins	Director de Hospital de Santa Cruz	2	0
Servicio de Salud O'Higgins	Subdirector Médico Servicio de Salud	1	0
Servicio de Salud Valparaíso - San Antonio	Director de Hospital Psiquíatrico	0	1

[5] Concurso declarado desierto: Concurso que finaliza sin que sea posible realizar un nombramiento, ya sea porque no hubo un número suficiente de candidatos/as elegibles para conformar la nómina, o bien porque dicha nómina fue rechazada por la autoridad facultada para el nombramiento.

SERVICIO	CARGO	Desierto CADP / Comité	Desierto Autoridad
Servicio de Salud Valparaíso - San Antonio	Jefe Departamento de Auditoría	0	2
Servicio de Salud Valparaíso - San Antonio	Subdirector Médico Servicio de Salud	0	1
Servicio de Salud Viña del Mar - Quillota	Director de Hospital de Quilpué	0	1
Servicio de Vivienda y Urbanismo Región Valparaíso	Director Regional Serviu Valparaíso	0	1
Servicio Medico Legal	Director Región Antofagasta	1	0
Servicio Medico Legal	Director Región Araucanía	1	0
Servicio Medico Legal	Director Región Atacama	1	0
Servicio Medico Legal	Director Región Aysén	1	0
Servicio Medico Legal	Director Región Bdo. O'Higgins	1	0
Servicio Medico Legal	Director Región Bío-Bío	1	0
Servicio Medico Legal	Director Región Coquimbo	1	0
Servicio Medico Legal	Director Región de Los Lagos	1	0
Servicio Medico Legal	Director Región Magallanes	1	0
Servicio Medico Legal	Director Región Maule	1	0
Servicio Medico Legal	Director Región Metropolitana	1	0
Servicio Medico Legal	Director Región Tarapacá	1	0
Servicio Medico Legal	Director Región Valparaíso	1	0
Servicio Medico Legal	Secretario Ejectivo Inst. Dr. Carlos Ybar	0	1
Servicio Nacional de Capacitación y Empleo	Director Región Valparaíso	0	1
Servicio Nacional de Capacitación y Empleo	Jefe Dpto. Capacitación de Empresas	0	1
Servicio Nacional de Capacitación y Empleo	Jefe Dpto. Programas Sociales	0	1
Unidad de Análisis Financiero	Jefe de División Cumplimiento	0	1
Subtotal (por origen de declaración de desierto)		**50**	**20**
Total General		**70**	

Gráfico 8.1 Distribución de procesos[6] de selección con nombramientos o declarados desiertos, a noviembre de 2007

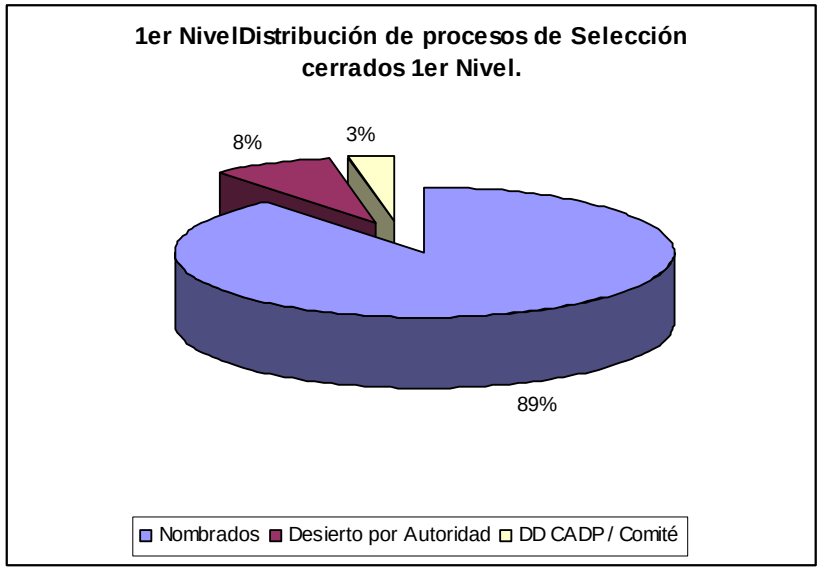

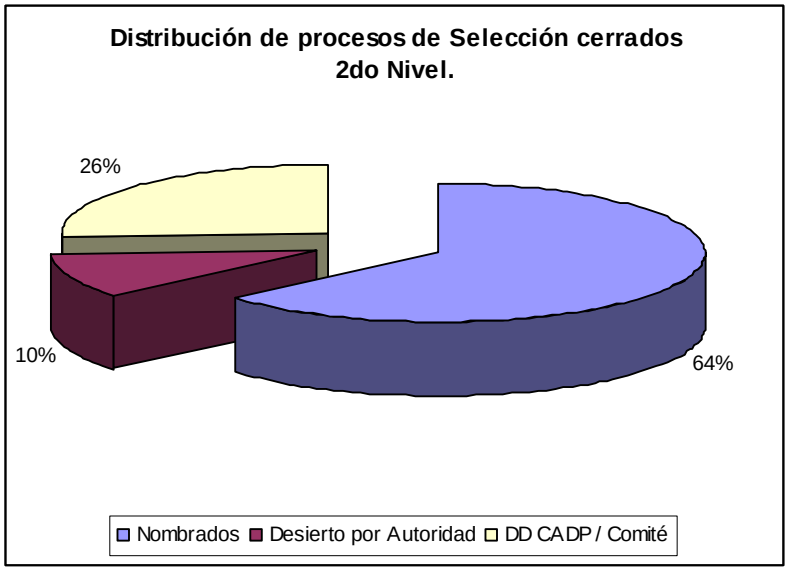

Gráfico 8.2 Distribución total de procesos de selección con nombramientos o declarados desiertos, a noviembre de 2007

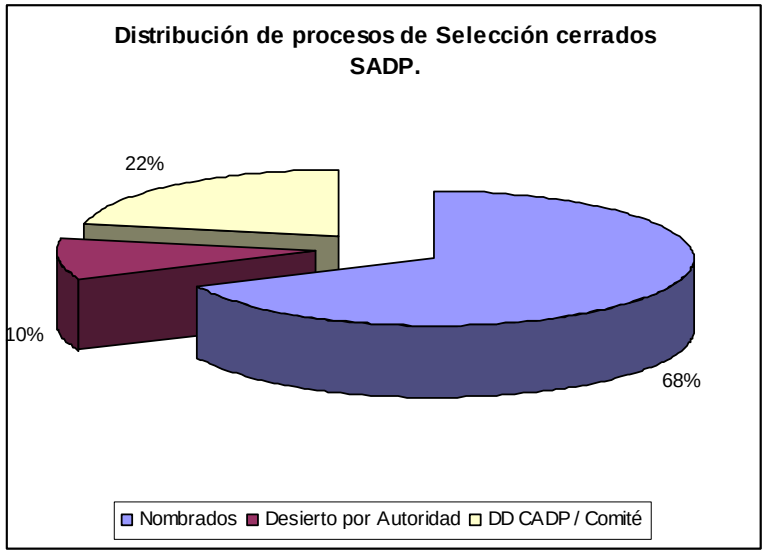

[6] Proceso: se refiere a cada concurso que se realiza para cada cargo. De esta forma, podemos encontrar más de un proceso concursal realizado para un mismo cargo.

Tabla 7 Postulaciones a concursos de I y II Nivel

Fecha	Cantidad de postulaciones		
	1er Nivel	**2do Nivel**	**Total**
Antes del SPEL[7] (05 de Julio 2004 al 12 de marzo 2006)	1.550	5.950	7.500
Con SPEL(13 de marzo 2006 hasta el 30 de noviembre 2007)*	7.410	32.781	40.191
Acumulado	**8.960**	**38.731**	**47.691**
* Incluye las postulaciones a cargos que no pertenecen al Sistema de Alta Dirección Pública.(Chiledeportes)			

Fuente: Sistema de postulación en línea – DNSC, 30 de noviembre de 2007

[7] SPEL: Sistema de Postulación en Línea; herramienta mediante el cual los postulantes a los cargos de Alta Dirección Pública pueden realizar sus postulaciones en forma electrónica a través de un sistema computacional. Su puesta en marcha se realizó el 12 de marzo del año 2006.

Gráfico 9.1 Caracterización de los postulantes y nombrados, cargos de 1er Nivel Jerárquico, a noviembre de 2007(SPEL)

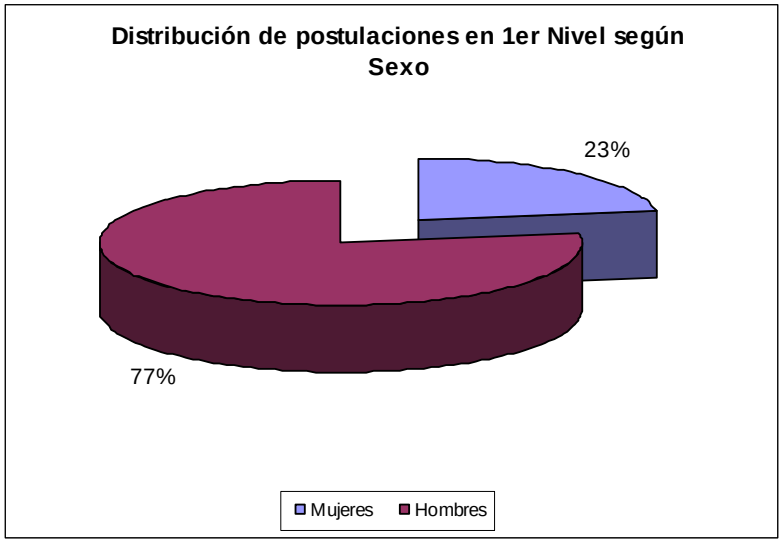

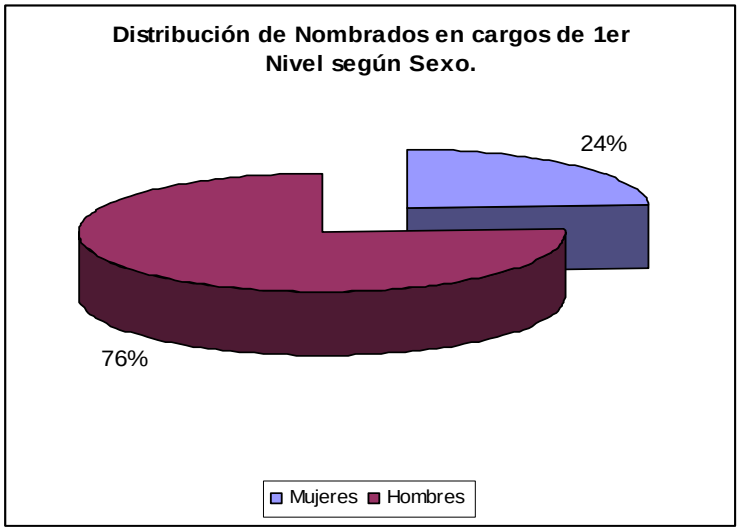

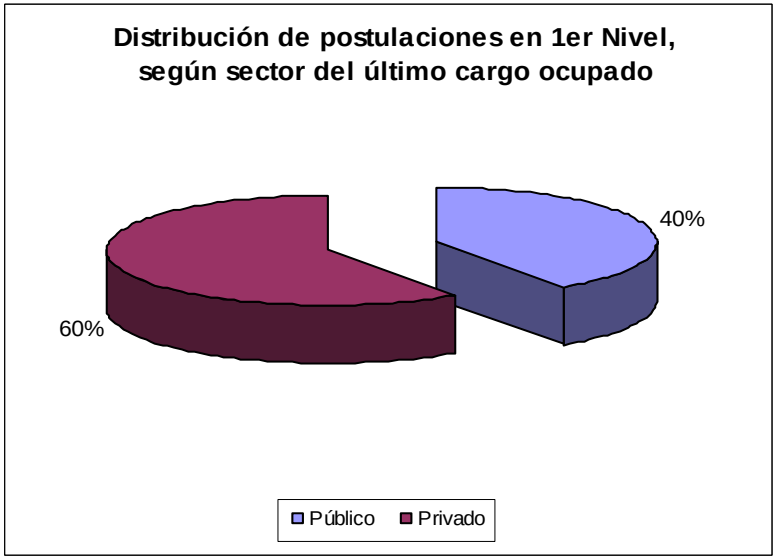

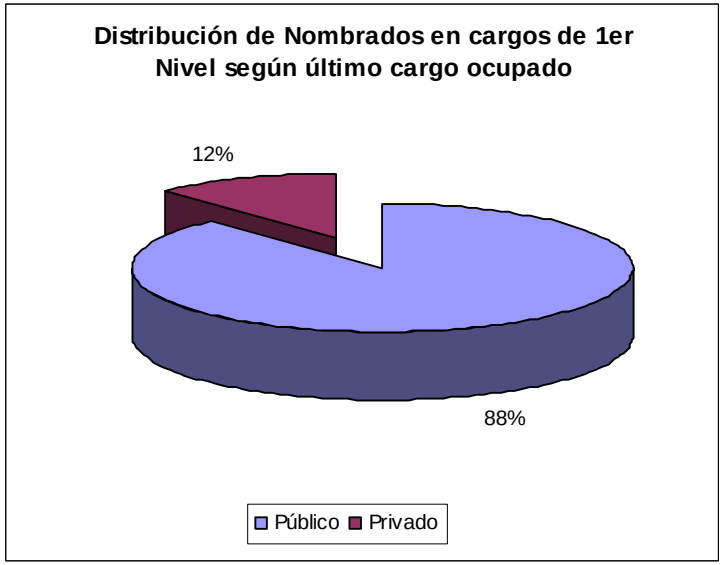

Gráfico 9.2 Caracterización de los postulantes y nombrados, cargos de 2er Nivel Jerárquico, a noviembre de 2007(SPEL)

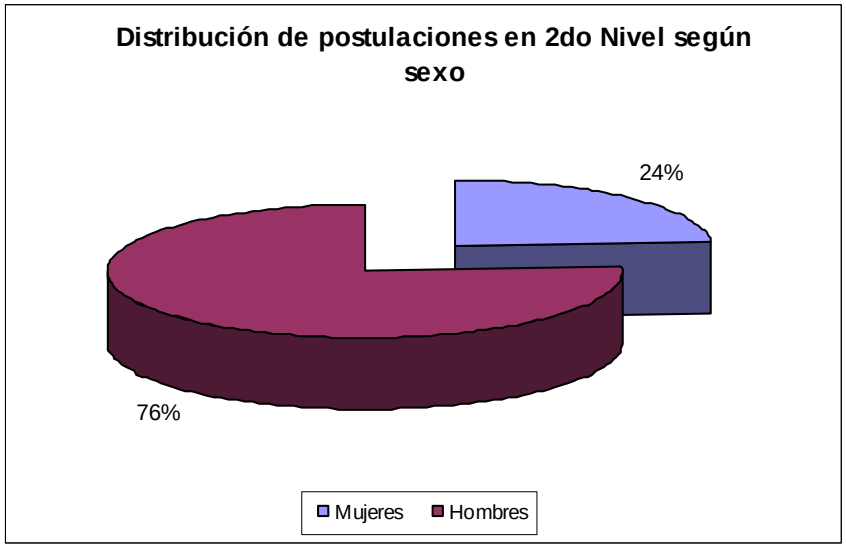

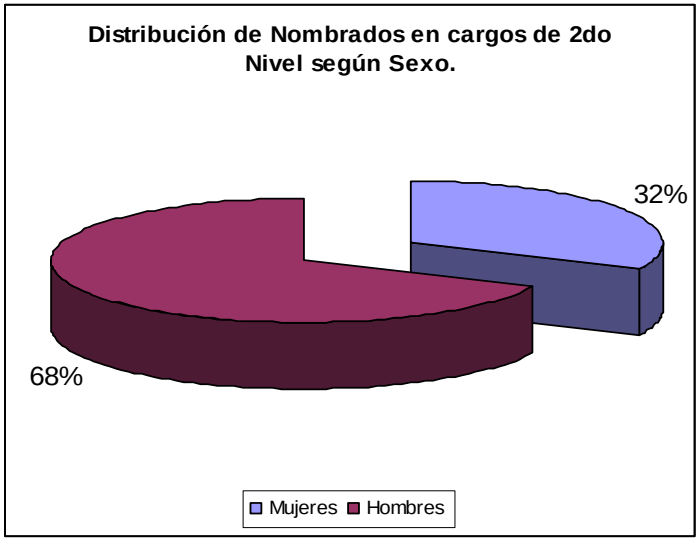

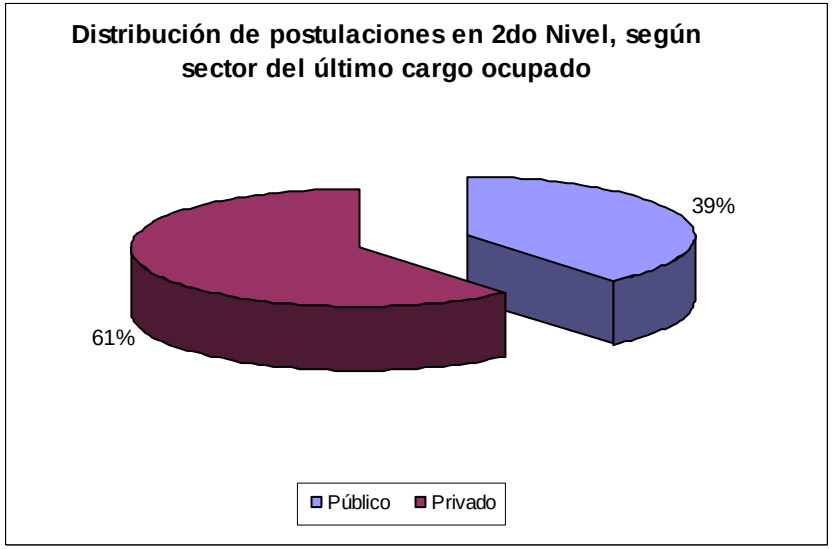

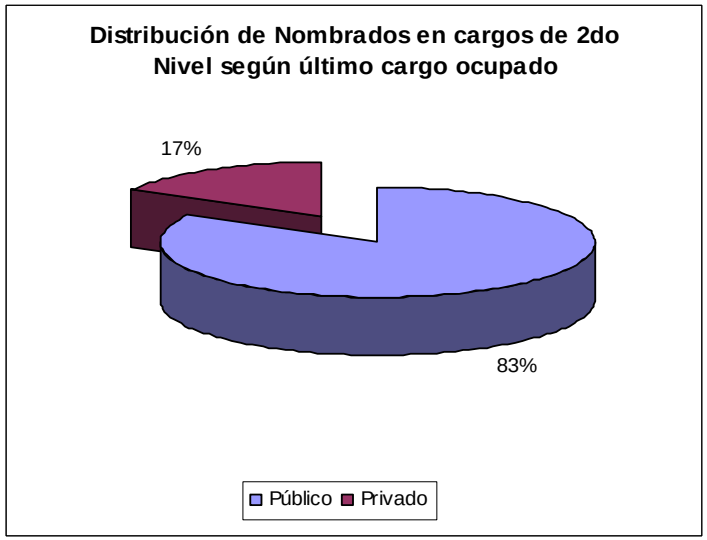

Gráfico 9.3 Caracterización de los postulantes y nombrados, total cargos, a noviembre de 2007(SPEL)

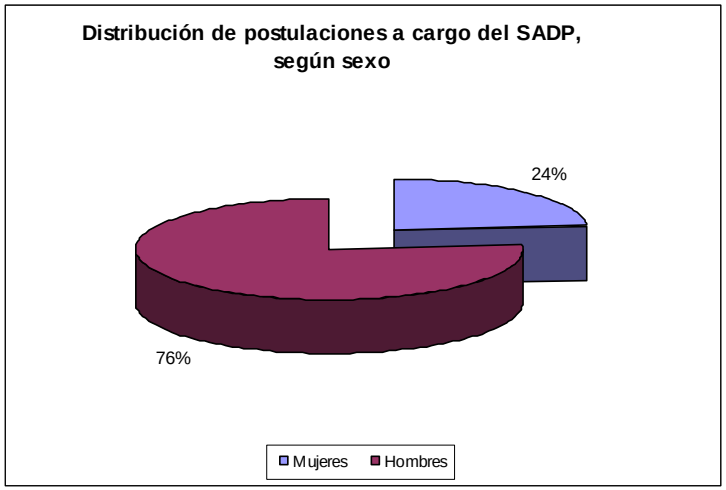

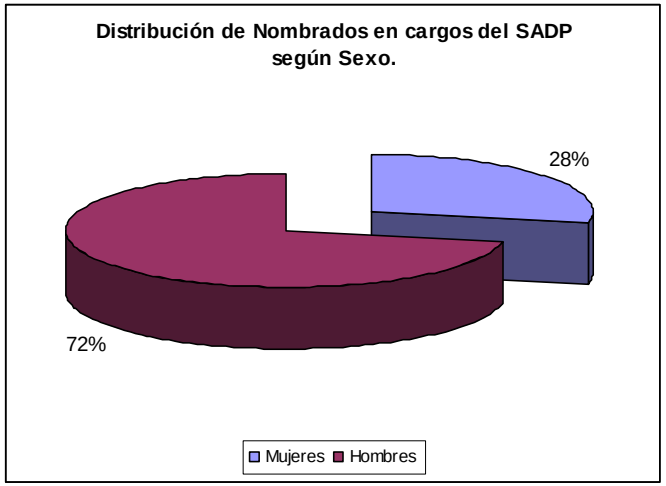

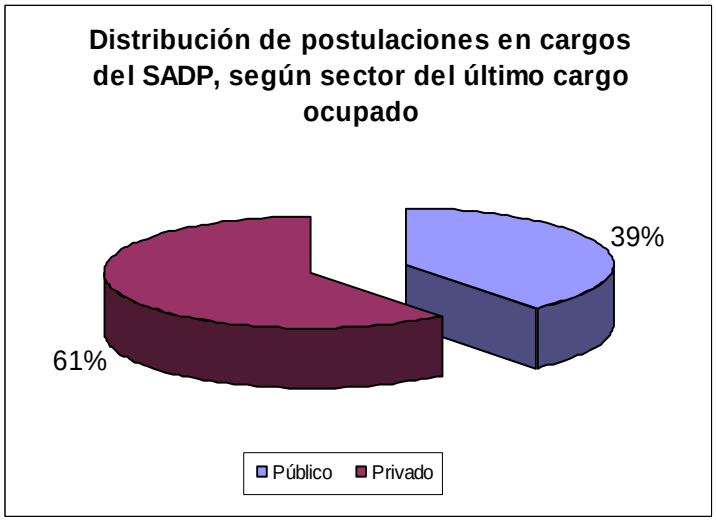

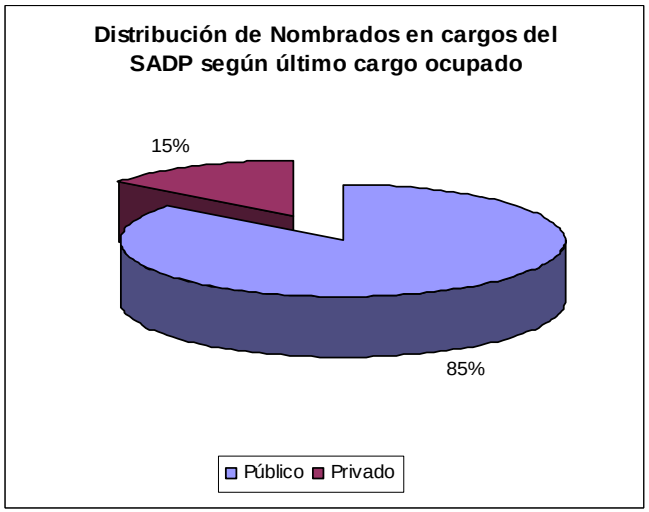

Tabla 8 Costos de los concursos

Respecto de los procesos con nóminas determinadas entre enero y noviembre del 2007
Cargos de I nivel

N°	Cargo	Servicio	Diario Circ. Nacional	Diarios Regionales	Diario Oficial	Selección	H. Hunting	Total	Costo /Renta Promedio Aprox
1	Director(a)	Comisión Chilena de Energía Nuclear	1.643.059	NC	283.544	4.327.775	NC	6.254.378	2,5
2	Director Nacional	Dirección General de Crédito Prendario	537.726	NC	125.093	7.207.430	NC	7.870.249	3,0
3	Secretario(a) Ejecutivo(a)	FONADIS	2.063.885	NC	125.093	18.637.550	NC	20.826.528	7,9
4	Director Ejecutivo	FOSIS	1.045.583	NC	125.963	5.922.770	3.675.362	10.769.678	3,3
5	Director(a) Ejecutivo(a)	FOSIS	2.063.885	NC	125.093	19.472.056	6.360.093	28.021.127	8,6
6	Director Nacional	INDAP	537.726	NC	125.093	5.783.736	NC	6.446.555	2,2
7	Director Servicio de Salud	Servicio de Salud Iquique	2.383.404	340.414	102.152	2.849.216	3.926.663	9.601.849	3,3
8	Director Servicio de Salud	Servicio de Salud Maule	2.383.404	487.876	125.093	2.849.216	NC	5.845.589	2,0
9	Director Servicio de Salud	Servicio de Salud Valparaíso - San Antonio	2.383.404	411.548	125.093	2.849.216	6.855.443	12.624.704	4,4
10	Director (a)	Servicio de Salud Viña del Mar, Quillota	800.095	313.964	97.161	1.770.205	NC	2.981.425	1,1
11	Director (a)	Servicio Médico Legal	800.095	NC	97.161	2.442.188	16.938.995	20.278.439	6,2
12	Director (a) Región	SERVIU Antofagasta	800.095	187.768	97.161	5.387.754	NC	6.472.778	2,3
13	Director (a) XI Región	SERVIU Aysén	800.095	96.966	97.161	4.362.660	NC	5.356.882	1,6
14	Director Regional	SERVIU Región de Los Lagos	1.045.583	106.548	125.093	4.393.524	NC	5.670.747	2,0
15	Director Regional	SERVIU Región de Valparaíso	1.045.583	411.548	125.093	4.393.524	NC	5.975.748	2,1
16	Director Regional	SERVIU Región del Maule	1.045.583	202.000	125.093	2.640.792	NC	4.013.468	1,5
17	Director(a) Regional	SERVIU Región Maule	1.045.583	487.548	125.093	2.640.792	5.846.595	10.145.611	3,7
18	Director Regional	SERVIU Región Tarapacá	1.045.583	170.207	125.093	4.393.524	12.493.219	18.227.625	6,2
19	Director (a) I Región	SERVIU Tarapacá	800.095	132.590	97.161	4.947.923	NC	5.977.769	2,0
20	Tesorero(a) General	Tesorería General de la República	3.535.058	NC	204.319	6.781.372	25.361.554	32.000.000	8,0
	Promedio		**1.390.276**	**279.081**	**128.890**	**5.702.661**	**10.182.240**	**11.268.057**	**3,7**

Cargos de II nivel

N°	Cargo	Servicio	Diario Circ. Nacional	Diarios Regionales	Diario Oficial	Selección	H. Hunting	Total	Costo /Renta Promedio Aprox
1	Jefe Departamento Asistencia a Clientes	CHILECOMPRA	821.530	NC	91.735	7.828.633	3.491.988	12.233.886	4,5
2	Jefe de Departamento de Logistica	CENABAST	283.801	NC	33.358	2.744.927	NC	3.062.086	1,5
3	Jefe de Departamento Técnico	CENABAST	821.530	NC	91.735	2.900.710	NC	3.813.975	2,3
4	Jefe(a) División Asistencia Clientes	CHILECOMPRA	896.214	NC	108.414	3.209.450	NC	4.214.078	1,5
5	Jefe(a) División Tecnologías y Desarrollo	CHILECOMPRA	896.214	NC	108.414	3.337.878	NC	4.342.506	1,5
6	Director Región Bío-Bio	Instituto de Normalización Previsional	821.530	309.424	100.074	5.431.542	NC	6.662.570	3,7
7	Director Región Antofagasta	Instituto Nacional de Deportes	143.624	353.621	16.679	4.160.353	NC	4.674.277	2,6
8	Director Región Aysén	Instituto Nacional de Deportes	143.624	353.621	16.679	4.160.353	NC	4.674.277	2,1
9	Director Región Bdo. O'Higgins	Instituto Nacional de Deportes	143.624	353.621	16.679	4.160.353	NC	4.674.277	2,8
10	Director Región Bío-Bío	Instituto Nacional de Deportes	143.624	353.621	16.679	4.160.353	NC	4.674.277	2,3
11	Director Región Coquimbo	Instituto Nacional de Deportes	143.624	353.621	16.679	4.160.353	NC	4.674.277	2,8
12	Director Región Los Lagos	Instituto Nacional de Deportes	143.624	353.621	16.679	4.160.353	NC	4.674.277	2,4
13	Director Región Magallanes	Instituto Nacional de Deportes	143.624	353.621	16.679	4.160.353	NC	4.674.277	2,3

N°	Cargo	Servicio	Diario Circ. Nacional	Diarios Regionales	Diario Oficial	Selección	H. Hunting	Total	Costo /Renta Promedio Aprox
14	Director Región Maule	Instituto Nacional de Deportes	143.624	353.621	16.679	4.160.353	NC	4.674.277	2,8
15	Director Región Metropolitana	Instituto Nacional de Deportes	143.624	353.621	16.679	4.160.353	NC	4.674.277	2,4
16	Director Región Tarapacá	Instituto Nacional de Deportes	143.624	353.621	16.679	4.160.353	NC	4.674.277	2,5
17	Director Región Valparaíso	Instituto Nacional de Deportes	143.624	353.621	16.679	4.160.353	NC	4.674.277	2,5
18	Subdirector(a) Administrativo	Instituto Nacional de Estadísticas	522.792	NC	100.077	4.208.150	NC	4.831.019	2,1
19	Subdirector(a) Técnico	Instituto Nacional de Estadísticas	522.792	NC	100.077	4.208.150	NC	4.831.019	2,1
20	Director Región Aysén	Instituto Nacional Estadísticas	821.530	96.366	100.077	4.208.150	NC	5.226.123	2,7
21	Diector (a) IV Región	JUNAEB	400.047	96.966	97.161	2.512.399	NC	3.106.573	2,2
22	Director (a) XI Región	JUNAEB	800.095	NC	97.161	9.769.639	NC	10.666.895	3,6
23	Director Región Bdo. O'Higgins	JUNAEB	99.579	101.094	19.712	5.183.522	NC	5.403.907	3,5
24	Director Región Bío-Bio	JUNAEB	99.759	101.094	19.712	2.826.159	NC	3.046.724	1,7
25	Director Región de Los Lagos	JUNAEB	99.579	101.094	19.172	2.826.159	NC	3.046.004	1,9
26	Director Región Magallanes	JUNAEB	99.579	101.094	19.172	2.826.159	NC	3.046.004	1,6
27	Director Región Maule	JUNAEB	99.579	101.094	19.712	2.826.159	NC	3.046.544	2,0
28	Director Región Metropolitana	JUNAEB	99.759	101.094	19.712	5.183.522	NC	5.404.087	3,1
29	Director Región Tarapacá	JUNAEB	99.579	101.094	19.712	2.826.159	NC	3.046.544	1,8
30	Director Región Valparaíso	JUNAEB	99.579	101.094	19.712	2.826.159	NC	3.046.544	1,8
31	Jefe(a) Departamento Auditoría Interna	JUNAEB	522.792	NC	19.712	7.452.578	NC	7.995.081	4,8

N°	Cargo	Servicio	Diario Circ. Nacional	Diarios Regionales	Diario Oficial	Selección	H. Hunting	Total	Costo /Renta Promedio Aprox
32	Jefe(a) Departamento Gestión Personas	JUNAEB	522.792	NC	19.712	4.796.095	NC	5.338.598	3,2
33	Jefe Departamento Abastecimiento	ONEMI	522.792	NC	97.161	4.011.672	NC	4.631.625	3,1
34	Jefe Departamento protección Civil	ONEMI	800.095	NC	97.161	4.255.157	NC	5.152.413	1,7
35	Director (a) I Región	SAG	200.025	148.000	97.161	1.145.212	NC	1.590.398	0,9
36	Director (a) III Región	SAG	200.025	150.037	97.161	1.738.179	3.066.960	5.252.362	3,1
37	Director (a) IV Región	SAG	200.025	150.000	97.161	1.145.212	NC	1.592.398	1,0
38	Director (a) IX Región	SAG	200.025	192.000	97.161	1.389.985	NC	1.879.171	1,1
39	Director (a) RM Región	SAG	200.025	NC	97.161	2.067.203	NC	2.364.389	1,4
40	Director (a) V Región	SAG	200.025	132.590	97.161	2.067.203	NC	2.496.979	1,5
41	Director (a) VI Región	SAG	200.025	150.025	97.161	1.982.113	NC	2.429.324	1,5
42	Director (a) VII Región	SAG	200.025	160.000	97.161	1.982.113	NC	2.439.299	1,5
43	Director (a) VIII Región	SAG	200.025	168.000	97.161	1.058.857	NC	1.524.043	0,9
44	Director (a) X Región	SAG	200.025	192.000	97.161	1.389.985	NC	1.879.171	1,1
45	Director (a) XII Región	SAG	200.025	192.000	97.161	2.113.798	NC	2.602.984	1,3
46	Director(a) XI Región	SAG	896.214	190.000	108.414	4.331.451	NC	5.526.079	2,5
47	Jefe (a) Departamento de Asuntos Internacionales	SAG	800.095	NC	121.451	1.270.547	NC	2.192.093	1,1
48	Jefe Dpto. Administración y Finanzas	SENCE	485.449	NC	54.207	4.658.459	NC	5.198.115	2,6
49	Jefe Dpto. Capacitación de Empresas	SENCE	348.528	NC	54.207	3.205.595	NC	3.608.330	1,8
50	Jefe Dpto. Empleo	SENCE	348.528	NC	54.207	3.205.595	NC	3.608.330	1,8
51	Jefe Dpto. Jurídico	SENCE	485.449	NC	54.207	3.729.762	NC	4.269.418	2,1
52	Jefe Dpto. Programas Sociales	SENCE	348.528	NC	54.207	3.205.595	NC	3.608.330	1,8
53	Director(a) I Región	SENCE	124.690	129.182	129.182	3.586.757	NC	3.969.811	2,5

N°	Cargo	Servicio	Diario Circ. Nacional	Diarios Regionales	Diario Oficial	Selección	H. Hunting	Total	Costo /Renta Promedio Aprox
54	Director(a) II Región	SENCE	124.690	129.182	129.182	3.586.757	NC	3.969.811	2,3
55	Director(a) III Región	SENCE	124.690	129.182	129.182	3.586.757	NC	3.969.811	2,6
56	Director(a) VII Región	SENCE	124.690	129.182	129.182	3.586.757	NC	3.969.811	2,5
57	Director(a) VIII Región	SENCE	124.690	129.182	129.182	3.586.757	NC	3.969.811	2,1
58	Director(a) X Región	SENCE	124.690	129.182	129.182	3.586.757	NC	3.969.811	2,5
59	Director(a) XII Región	SENCE	124.690	129.182	100.077	3.586.757	NC	3.940.706	2,0
60	Director de Hospital Coquimbo	Servicio de Salud Coquimbo	1.767.530	497.031	285.621	2.961.577	2.331.255	7.843.014	4,0
61	Secretario (a) Ejecutivo (a) Ins. Dr. Carlos Ybar	SML	400.047	NC	97.161	4.264.298	NC	4.761.506	2,2
62	Subdirector (a) Administrativo (a)	SML	400.047	NC	97.161	2.964.393	NC	3.461.601	1,5
63	Subdirector (a) Médico (a)	SML	400.047	NC	97.161	2.022.096	6.238.398	8.757.702	3,7
64	Director de Hospital San Camilo de San Felipe	SS Aconcagua	485.449	431.145	105.634	685.385	2.867.849	4.575.462	2,5
65	Director Hospital de Calama	SS Antofagasta	336.080	203.078	125.043	177.570	1.551.995	2.393.766	1,3
66	Director(a) Hospital Antofagasta	SS Antofagasta	821.530	383.586	233.506	2.859.173	NC	4.297.795	1,8
67	Jefe Departamento de Auditoría	SS Antofagasta	821.530	0	100.074	2.910.629	NC	3.832.233	2,1
68	Subdirector (a) Administrativo (a)	SS Antofagasta	509.151	168.000	68.823	3.414.160	NC	4.160.134	1,9
69	Subdirector (a) Administrtaivo Hospital Antofagasta	SS Antofagasta	509.151	168.000	68.823	1.420.000	NC	2.165.974	1,3
70	Subdirector Administrativo Servicio de Salud	SS Antofagasta	821.530	191.793	104.244	2.910.629	NC	4.028.196	1,7
71	Subdirector(a) Médico	SS Antofagasta	821.530	383.586	208.488	1.632.010	5.758.461	8.804.075	3,6

N°	Cargo	Servicio	Diario Circ. Nacional	Diarios Regionales	Diario Oficial	Selección	H. Hunting	Total	Costo /Renta Promedio Aprox
72	Jefe (a) Departamento Auditoría (4)	SS Aracucanía Sur	400.047	120.000	97.161	1.400.000	NC	2.017.208	1,1
73	Subdirector (a) Médico (a) (4)	SS Aracucanía Sur	400.047	120.000	97.161	1.400.000	NC	2.017.208	1,0
74	Subdirector (a) Administrativo (a)	SS Araucania Norte	800.095	160.000	97.161	1.690.354	NC	2.747.610	1,3
75	Director (a) de Hospital Angol	SS Araucanía Norte	400.047	120.000	97.161	1.240.086	NC	1.857.294	1,1
76	Director (a) de Hospital Victoria	SS Araucanía Norte	400.047	120.000	97.161	1.240.086	NC	1.857.294	1,1
77	Director de Hospital de Angol	SS Araucanía Norte	1.643.660	277.654	179.290	1.463.959	4.816.463	8.381.026	4,3
78	Jefe Departamento de Auditoría	SS Araucanía Norte	410.765	160.000	91.735	3.077.509	NC	3.740.009	1,8
79	Director (a) Hospital Curanilahue	SS Arauco	800.095	120.000	105.258	2.387.710	NC	3.413.063	2,0
80	Director de Hospital de Curanilahue	SS Arauco	1.269.635	96.000	116.754	2.501.115	NC	3.983.504	2,3
81	Subdirector (a) Administrativo (a)	SS Arica	821.530	89.741	61.156	1.441.445	NC	2.413.872	1,0
82	Subdirector (a) Administrativo (a) Hospital	SS Arica	410.765	89.741	61.156	1.441.445	NC	2.003.107	0,9
83	Director de Hospital de Copiapó	SS Atacama	1.145.163	131.201	133.432	2.548.634	2.799.648	6.758.078	3,0
84	Subdirector Administrativo de Hospital de Copiapó	SS Atacama	323.633	35.464	83.394	1.029.365	NC	1.471.856	0,8
85	Subdirector Administrativo Servicio de Salud	SS Atacama	323.633	35.464	41.697	1.715.608	NC	2.116.402	0,9

N°	Cargo	Servicio	Diario Circ. Nacional	Diarios Regionales	Diario Oficial	Selección	H. Hunting	Total	Costo /Renta Promedio Aprox
86	Subdirector Médico Servicio de Salud	SS Atacama	1.643.060	89.741	116.753	650.000	5.335.820	7.835.374	3,3
87	Director de Hospital de Coyhaique	SS Aysén	734.397	96.966	56.944	355.139	1.551.995	2.795.441	1,2
88	Director de Hospital de Puerto Aysén	SS Aysén	734.397	96.966	56.944	355.139	1.551.995	2.795.441	1,5
89	Subdirector (a) Administrativo	SS Aysén	800.095	96.966	97.161	2.944.788	NC	3.939.010	2,0
90	Subdirector (a) Médico (a)	SS Aysén	503.151	96.966	97.161	1.467.763	3.135.638	5.300.679	1,9
91	Subdirector (a) Administrativo (a)	SS Bio Bio	800.095	168.000	97.161	1.690.354	NC	2.755.610	1,3
92	Subdirector (a) Médico (a) Hospital Guillermo Grantt B.	SS Concepción	404.047	118.000	105.258	507.106	NC	1.134.411	0,5
93	Director de Hospital Illapel	SS Coquimbo	522.792	117.354	110.499	950.638	NC	1.701.283	1,0
94	Director de Hospital La Serena	SS Coquimbo	522.792	117.354	110.499	950.638	2.473.696	4.174.979	2,1
95	Subdirector Médico Servicio de Salud	SS Coquimbo	522.792	117.354	110.499	950.638	2.761.479	4.462.762	1,9
96	Director (a) Hospital Ancud	SS Llanchipal	509.152	168.000	97.161	551.442	NC	1.325.755	0,8
97	Director (a) Hospital Puerto Montt	SS Llanquihue	509.152	192.000	97.161	1.240.086	NC	2.038.399	0,9
98	Director (a) Hospital del Hospital Lautaro Navarro	SS Magallanes	800.095	192.000	97.161	1.420.000	NC	2.509.256	1,2
99	Director(a) Hospital Asistencia Pública	SS Metropolitano Central	800.095	NC	215.913	1.313.731	2.474.292	4.804.031	2,2
100	Director de Hospital de Peñaflor	SS Metropolitano Occidente	970.898	NC	130.652	1.132.885	NC	2.234.435	1,3

N°	Cargo	Servicio	Diario Circ. Nacional	Diarios Regionales	Diario Oficial	Selección	H. Hunting	Total	Costo /Renta Promedio Aprox
101	Director de Hospital San Juan de Dios	SS Metropolitano Occidente	970.898	NC	130.652	1.384.640	NC	2.486.190	1,1
102	Subdirector (a) Médico (a)	SS Metropolitano Occidente	800.095	NC	97.161	1.167.761	5.388.458	7.453.475	3,3
103	Subdirector Administrativo Servicio de Salud	SS Metropolitano Occidente	821.530	NC	72.276	3.222.335	NC	4.116.141	1,8
104	Director de Hospital del Salvador	SS Metropolitano Oriente	970.898	NC	116.754	1.653.660	NC	2.741.312	1,2
105	Director de Hospital Instituto Nacional del Tórax	SS Metropolitano Oriente	970.898	NC	116.754	1.653.668	7.654.981	10.396.301	5,2
106	Subdirector Médico de Hospital del Salvador	SS Metropolitano Oriente	970.898	NC	116.754	1.433.177	NC	2.520.829	1,1
107	Subdirector Médico Servicio de Salud	SS Metropolitano Oriente	970.898	NC	116.754	1.433.177	2.759.182	5.280.011	2,2
108	Director de Hospital El Pino	SS Metropolitano Sur	821.530	NC	97.161	NC	6.137.537	7.056.228	4,1
109	Subdirector Médico Servicio de Salud	SS Metropolitano Sur	1.269.635	NC	150.112	496.834	8.729.971	10.646.552	4,6
110	Jefe Departamento de Auditoría	SS Metropolitano Suroriente	821.530	NC	91.735	850.887	NC	1.764.152	0,8
111	Subdirector (a) Administrativo (a)	SS Ñuble	522.792	196.892	196.892	2.367.933	NC	3.284.508	1,5
112	Subdirector Médico Servicio de Salud	SS Ñuble	846.422	326.504	58.377	496.834	2.830.378	4.558.515	2,0
113	Director (a) Hospital Rancagua	SS O'Higgins	261.250	96.648	97.161	960.979	NC	1.416.038	0,6
114	Director (a) Hospital San Fernando	SS O'Higgins	261.250	96.648	97.161	960.979	NC	1.416.038	0,7

N°	Cargo	Servicio	Diario Circ. Nacional	Diarios Regionales	Diario Oficial	Selección	H. Hunting	Total	Costo /Renta Promedio Aprox
115	Subdirector (a) Administrativo (a)	SS O'Higgins	261.250	96.648	97.161	960.979	NC	1.416.038	0,6
116	Director (a) Hospital Las Higueras	SS Talcahuano	404.047	317.097	97.161	1.935.527	NC	2.753.832	1,3
117	Director de Hospital de Las Higueras	SS Talcahuano	2.738.428	653.008	183.469	2.501.115	NC	6.076.020	2,6
118	Subdirector Administrativo de Hospital de Las Higueras	SS Talcahuano	283.801	326.504	33.358	2.521.915	NC	3.165.578	1,5
119	Director de Hospital Psiquiatrico	SS Valparaíso	970.898	351.644	164.011	1.260.958	2.331.968	5.079.479	3,0
120	Jefe (a) de Departamento de Auditoría	SS Valparaíso	503.151	118.000	97.161	1.420.000	NC	2.138.312	1,1
121	Jefe Departamento de Auditoría	SS Valparaíso	336.080	323.359	125.093	3.523.165	NC	4.307.697	2,1
122	Subdirector Médico Servicio de Salud	SS Valparaíso	970.898	351.644	164.011	1.260.958	NC	2.747.511	1,2
123	Jefe (a) División Fiscalización	Superintendencia de Casinos de Juego	400.047	160.000	97.161	2.115.280	NC	2.772.488	1,3
124	Jefe (a) División Análisis Financiero	UAF	522.792	NC	97.161	4.609.003	NC	5.228.956	3,6
	Promedio		**534.121**	**192.292**	**91.183**	**2.603.484**	**2.667.891**	**4.055.812**	**2,0**

	Diario Circulación Nacional	Diarios Regionales	Diario Oficial	Selección	H. Hunting	Total	Costo /Renta Promedio Aprox
Promedio Total	**653.031**	**202.604**	**96.420**	**3.036.935**	**3.531.215**	**5.057.513**	**2,2**

NC: No corresponde.
Fuente: Subdirección de Alta Dirección Pública, noviembre de 2007